

市場概要

平成 23年度



いわき市中央卸売市場



市章は、いわき市の「い」の字を図案化し、市の飛躍する姿と融和・団結が象徴されている。
(昭和 42 年 10 月 1 日制定)



いわき市の「い」と、未来に向けて「ひと まち 自然」が輝く姿を太陽でエネルギーにデザインしています。躍動的な「い」は現在から未来へ向かう姿をイメージ。同時に人の姿もイメージしており、活力と熱気あふれる市民の行動をシンボライズしています。

いわき市民憲章

日本一広い面積をもち、気候が温暖で、豊かな自然といで湯にめぐまれたいわき市は、首都圏にも近く、国際港を持つ近代都市として、躍進をつづける、若さにあふれたまちであります。

わたくしたちは、貴重な先人の遺産を受けつぎ、いわき市民としての自覚と誇りをもって調和のとれたまちをつくるため、ここに市民憲章を定めます。

わたくしたちいわき市民は

1. 元気で働く、豊かなまちをつくりましょう。
1. 互いに助け合い、明るいまちをつくりましょう。
1. きまりを守り、住みよいまちをつくりましょう。
1. 教養を高め、文化のまちをつくりましょう。
1. 自然を愛し、緑のまちをつくりましょう。

○いわき市民憲章（昭和 51 年 10 月 1 日制定）

静岡県静岡市と清水市の合併により「静岡市」が誕生したことに伴い、平成 15 年 4 月 1 日から本市は「日本一広い」市ではなくなりました。



ミュウ

市の鳥「かもめ」のイメージキャラクター



メピカリ

市の魚「めひかり」のイメージキャラクター



市の木 くら松

(昭和 46 年 10 月 1 日制定)

いわき市誕生 5 周年を記念して制定。くろまつは、いわき七浜のシンボルであり、また、当地方の気候・風土に適し、陸前浜街道の松並木は有名である。松は百木の長といわれ、成長が強く、造園の核となるものとして欠かさず、本市の発展を象徴している。



市の花 つつじ

(昭和 48 年 3 月 20 日制定)

市庁舎の落成を記念して制定。つつじは、野生種のほか園芸品種が多く、花が美しいのでひろく一般に栽培され愛されている。本市には、つつじで有名な公園や野生種の群落がある。



市の鳥 かもめ

(平成 8 年 10 月 1 日制定)

いわき市制施行 30 周年を記念して制定。かもめは、身近な海鳥としてひろく一般に知られている。

本市には、約 60 キロにわたる美しい海岸線があり、市のイメージに最もふさわしい鳥である。



市の魚 めひかり

(平成 13 年 10 月 1 日制定)

めひかりは、その特性や庶民性、おいしさが、水産都市としての本市のイメージアップと水産物の消費拡大を図るうえで、最もふさわしい魚です。

目 次

総 括 事 項

1. 市場概要	9
2. 年度別取扱高表	18
3. 委託・買付取扱種目別推移表	20

青 果 部

1. 平成 22 年度概況	23
2. 取扱概況	
(1) 総括表	24
(2) 県内・県外別取扱高表	26
(3) 委託・買付別取扱高表	26
3. 種別・出荷地別取扱高表	28
4. 月別・品目別平均単価推移図	30

水 産 物 部

1. 平成 22 年度概況	33
2. 取扱概況	
(1) 総括表	34
(2) 県内・県外別取扱高表	36
(3) 委託・買付別取扱高表	36
3. 種別・出荷地別取扱高表	38
4. 月別・品目別平均単価推移図	40

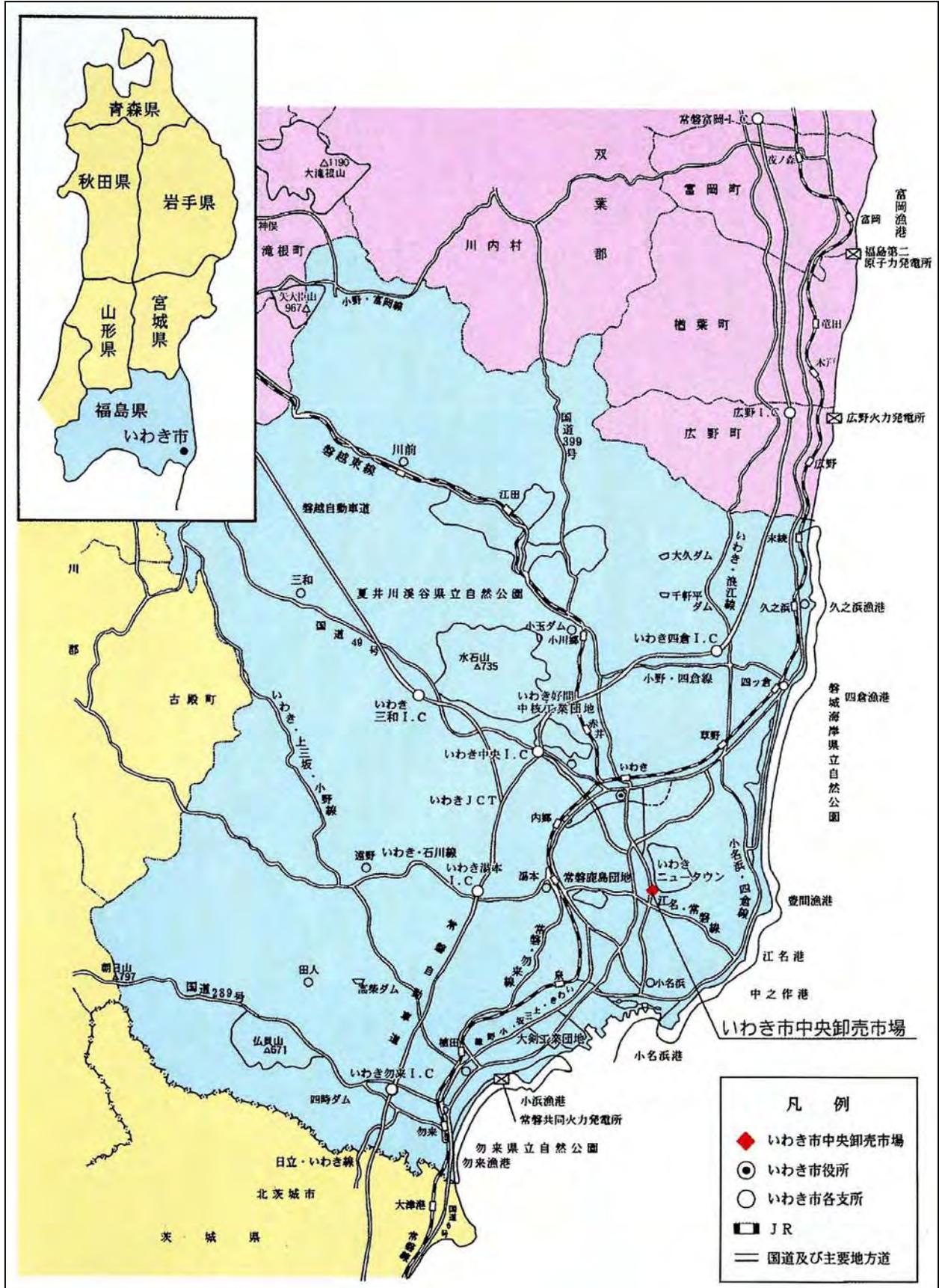
花 き 部

1. 平成 22 年度概況	43
2. 取扱概況	
(1) 総括表	44
(2) 県内・県外別取扱高表	46
(3) 委託・買付別取扱高表	48
3. 種別・出荷地別取扱高表	50
4. 数量・金額別取扱高比率図	52
5. 月別・品目別平均単価推移図	53

い わ き 分

1. 青果部取扱概況	57
2. 花き部取扱概況	58

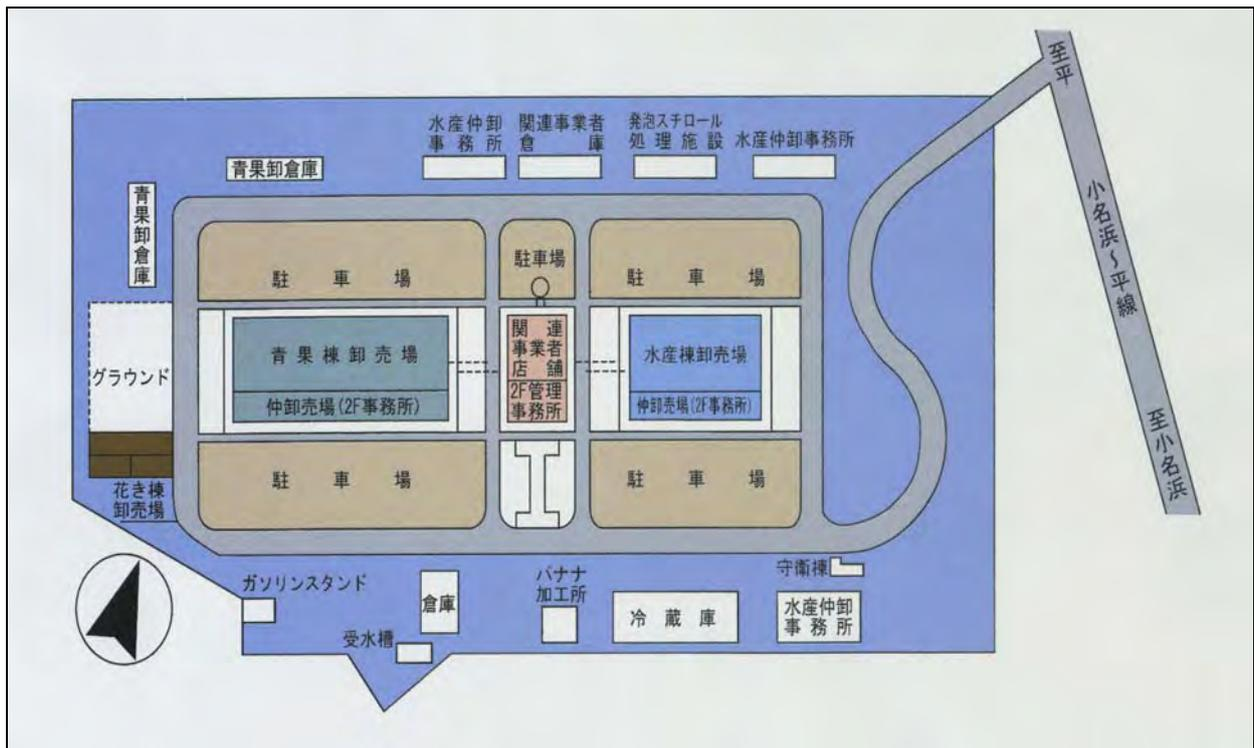
市場位置図



いわき市中央卸売市場全景



施設配置図



総括事項

1. 中央卸売市場の役割

卸売市場法に基づいて開設される生鮮食料品等の卸売をする公共施設です。

ここでは、青果・水産物など私たちの毎日の食生活に欠かすことのできない大切な生鮮食料品並びに花きを、生産者（出荷者）に代わり売り手にまわる者（卸売業者）と消費者に代わり買い手にまわる者（仲卸業者・売買参加者）との間で、生産者にも消費者にも公正な価格によって、より大量に、かつ合理的、効率的に取引されるよう市が指導監督をしています。

市民の食生活の安定と生産者の利益を守るため、関係者一同が、日夜絶え間ない努力を続けております。

このような中央卸売市場は、いわき市のほか福島市をはじめ、全国の主要都市に開設されており、当市は全国で50番目の開設都市になっております。

2. 中央卸売市場の機能

- (1) 品揃え機能 … 多種多様な品目の豊富な品揃え
- (2) 集分荷・物流機能 … 大量単品目から少量多品目への迅速・確実な分荷
- (3) 価格形成機能 … 需給を反映した迅速かつ公正な評価による透明性の高い価格形成
- (4) 決済機能 … 販売代金の迅速・確実な決済
- (5) 情報受発信機能 … 需給等にかかる情報の収集・伝達

3. 中央卸売市場の機構

○ 開設者（いわき市）

農林水産大臣の許可を受けて開設し、施設の維持管理並びに卸売業者や仲卸業者、売買参加者が公正な取引をするよう指導、監督を行います。

○ 卸売業者

農林水産大臣の許可を受けて、全国各地の生産者、出荷者から委託又は買付けにより集荷し、これをせり売り、相対売り等で仲卸業者や売買参加者に販売します。

○ 仲卸業者

市長の許可を受けて、せり売り、相対売り等に参加して品物を評価し、その買い取った物を市場内の店舗で売買参加者や買出人等に細かい単位で販売します。

○ 売買参加者

小売商、加工業者、大口需要者等のうち、市長の承認を受けて卸売業者のせり売り、相対売り等に参加します。

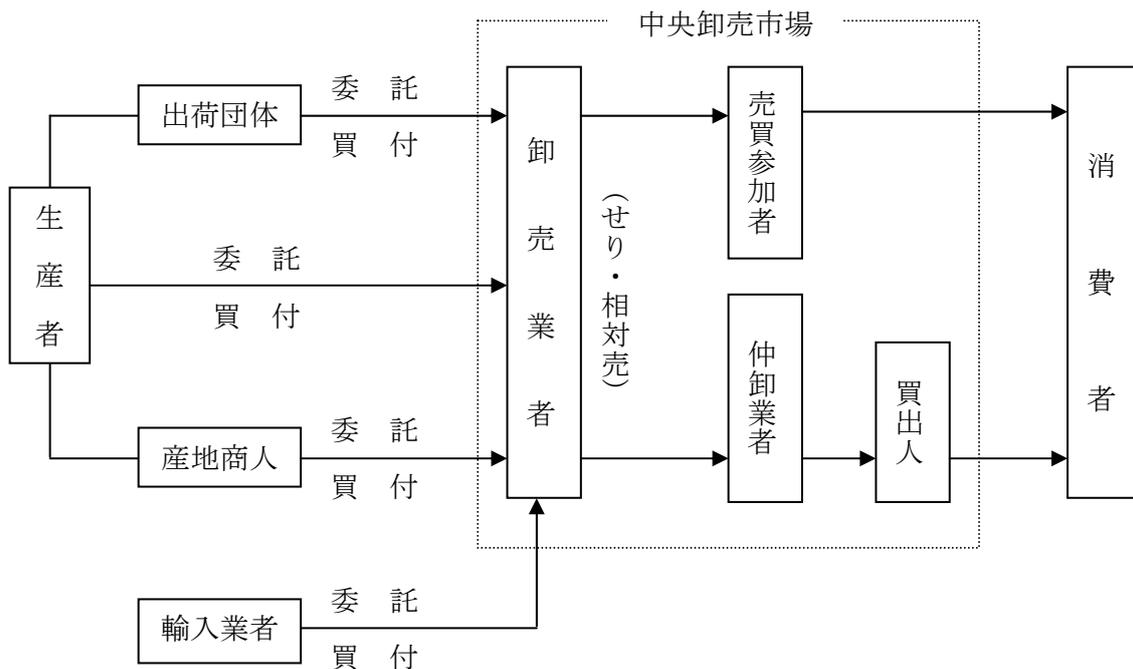
○ 買出人

売買参加者の承認を受けていない小売商等で、仲卸業者から品物を購入します。

○ 関連事業者

市場を利用する人々の利便を図るために、市長の許可を受けて場内の店舗で営業を営みます。

4. 生鮮食料品の流通経路



5. いわき市中央卸売市場の概要

いわき市中央卸売市場は、青果部と水産物部が昭和52年9月12日、花き部が昭和62年12月7日に業務を開始し、以来今日まで生鮮食料品等を安定的に集荷し、市民へ供給しております。

(1) 市場の概略

- 所 在 福島県いわき市鹿島町鹿島1番地
- 開 設 者 いわき市
- 開設区域 いわき市
- 供給圏 いわき市（第1次）
相双、石川、田村、郡山（第2・3・4次）
- 開設日

青果部	昭和52年 9月12日
水産物部	
花き部	昭和62年12月 7日
- 開場時間 午前 3時～午後 3時
- せり時間

水産物部	午前 6時
青果部	午前 7時
花き部	午前10時

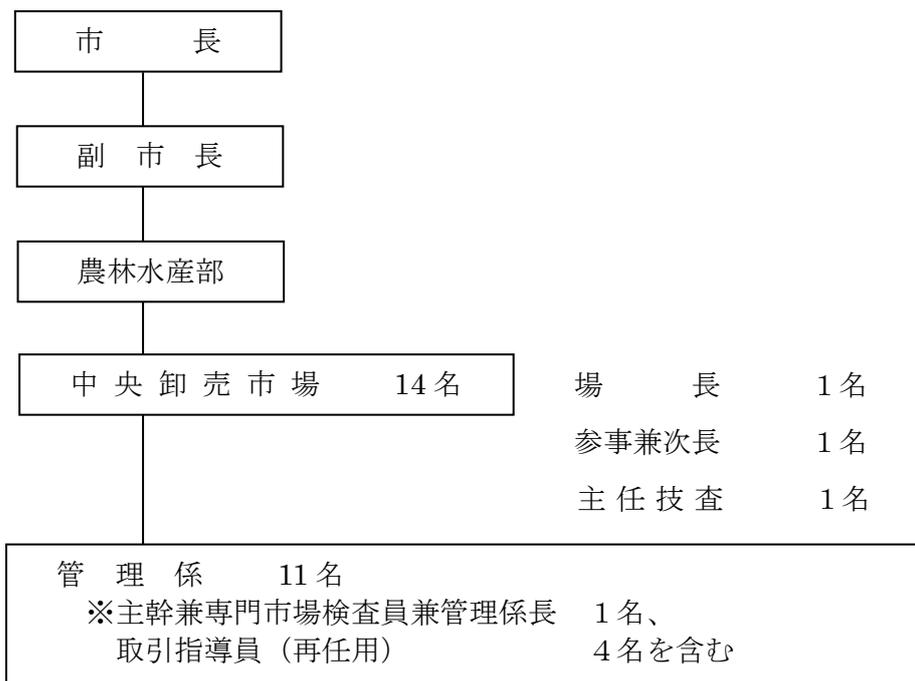
- 取扱品目 青果部 野菜、果実及びこれらの加工品
水産物部 生鮮水産物及びその加工品
花き部 花き

- 休日 ① 日曜日（1月5日及び12月27日から30日までの日曜日除く）
② 国民の祝日
③ 1月2日～4日、12月31日

(2) 市場の主要施設面積

敷地の面積	208,435.85 m ²				
卸売場	11,932 m ²	青果 7,186 m ²	水産 4,081 m ²	花き 665 m ²	
仲卸売場	3,301 m ²	青果 1,697 m ²	水産 1,416 m ²	花き 188 m ²	
買荷保管積込所	4,459 m ²	青果 2,482 m ²	水産 1,850 m ²	花き 127 m ²	
業者事務所	4,619 m ²	青果 2,312 m ²	水産 1,585 m ²	花き 139 m ²	中央 583 m ²
冷蔵庫	2,454 m ²	収容面積 1,420 m ² 1,520 t - 45℃ - 35℃ - 20℃ - 5℃			
バナナ加工所	586 m ²	10室			
倉庫	1,039 m ²	3室			
関連商品売場	1,560 m ²	22店舗			
管理事務所	2,041 m ²	事務所、会議室、研修室等			
駐車場	35,908 m ²	1,452台収容			

(3) 市場の管理機構



6. いわき市中央卸売市場の変遷

- 昭和47年 2月 農林大臣（現：農林水産大臣）が中央卸売市場整備計画及び中央卸売市場開設区域の指定について定めた旨、農林省（現：農林水産省）より通知を受ける。
- 昭和48年 5月 中央卸売市場建設用地の買収完了
- 昭和48年11月 中央卸売市場建設用地造成工事を開始
- 昭和50年 3月 中央卸売市場建設工事着工（起工式）
- 昭和52年 3月 中央卸売市場建設工事竣工
- 昭和52年 8月 農林省（現：農林水産省）より中央卸売市場開設認可を受ける。（農林省指令 52 食流第 4156 号）
- 昭和52年 9月 青果部、水産物部業務開始
- 昭和55年 9月 開場3周年記念行事
- 昭和57年 9月 開場5周年記念行事
- 昭和61年 4月 第4次中央卸売市場整備計画で取扱品目の中に「花き」が加えられる。
- 昭和61年12月 花き棟建設工事着工
- 昭和62年 8月 花き棟建設工事竣工
- 昭和62年 9月 開設10周年記念行事
- 昭和62年11月 花き部設置に伴う中央卸売市場業務条例変更について農林水産大臣の認可を受ける。
- 昭和62年12月 花き部業務開始
- 平成 3年 3月 水産棟買荷保管積込所増設竣工
- 平成 4年11月 開場15周年記念行事
- 平成 4年12月 青果部卸売業者の営業権譲り渡し、譲り受けについて農林水産大臣の許可を受ける。
- 平成 8年 3月 国道49号バイパス案内看板設置工事竣工
- 平成 9年 9月 開場20周年記念行事
- 平成14年10月 開設25周年記念行事
- 平成19年10月 開設30周年記念行事
- 平成20年12月 委託手数料を届出制とする中央卸売市場業務条例変更について農林水産大臣の認可を受ける。
- 平成23年 3月 東日本大震災により、市場南側の法面で大規模崩落が発生しており、現在復旧工事中。

7. 卸売業者

(平成 23 年 4 月 1 日現在)

部 類	名 称	代表者氏名	電話番号
青 果 部	株式会社 平 果	鈴 木 勝 夫	29 - 6211
水産物部	いわき魚類株式会社	山野辺 庄 三	29 - 6565
	株式会社 いわき中水	小 沼 幸 誠	29 - 6265
花 き 部	株式会社 いわき中央生花	會 田 清	28 - 2540

8. 仲卸業者

(平成 23 年 4 月 1 日現在)

部 類	名 称	代表者氏名	電話番号
青 果 部	株式会社 丸 果	國 井 重 夫	29 - 6811
	第一丸青果株式会社	斎 藤 三 吉	29 - 5885
	合 同 青 果 有限会社	久 野 幸 男	29 - 8141
	フジイ青果株式会社	坂 野 健 一	29 - 5585
水産物部	丸 秀 水 産 株式会社	森 田 裕	29 - 5888
	山 常 水 産 株式会社	鈴 木 孝 治	29 - 5588
	株式会社 いわき丸水	志 賀 弘 昌	29 - 5581
	大 友 水 産 株式会社	大 友 国 広	29 - 5881
	株式会社 太 伸	佐 藤 英 信	28 - 2121
花 き 部	株式会社 花き仲卸花かず	草 野 信 正	28 - 6747
	吉野生花園芸株式会社	吉 野 誠 之	28 - 6781

9. 売買参加者、買出人

(平成 23 年 4 月 1 日現在)

区 域 別	売 買 参 加 者				買 出 人			
	青果部	水産物部	花き部	計	青果部	水産物部	花き部	計
市 内	179	193	91	463	420	545	313	1,278
市 外	40	64	21	125	64	122	41	227
計	219	257	112	588	484	667	354	1,505

10. 関連事業者

(平成23年4月1日現在)

種別	業種	名称	代表者名	電話番号
第一種	瓶缶詰	株式会社 三 國 屋	高野達也	29-6686
	菓子	株式会社 伊藤雅康商店	伊藤盛敏	29-6135
	惣菜	有限会社 洲崎食品	洲崎昇	29-6125
	肉乳製品	いわき中央食肉卸 有限会社	鯨岡文雄	29-8144
	漬物	西野屋食品株式会社	小野賢司	29-6266
	乾物	株式会社 穴戸屋商店	松崎倫久	29-6124
	調味料	株式会社 塚本商店	塚本英雄	29-6663
	漬物	有限会社 山川栄司商店	山川俊夫	23-6511
	代金精算業	いわき青果商業協同組合	石河弘	29-6233
	代金精算業 冷蔵業	いわき市中央卸売市場 水産物精算 株式会社	山野辺庄三	29-6871
	運送業	いわき中央運輸株式会社	森本耕輔	29-6660
	運送業	有限会社 橋本興業運輸	橋本英幸	46-1585
第二種	雑貨	合名会社 山城屋商店	江尻一弥	29-6126
	包装資材	株式会社 小名浜包装資材	小沼郁互	29-5591
	包装資材	有限会社 イワキゼロファン	平山とし江	-----
	一般食堂	株式会社 西大ハウス	西山三郎	29-5931
	給油業	有限会社 美光石油	鵜沼光	29-3500

※有限会社イワキゼロファンは平成23年5月31日廃業。

11. 中央卸売市場関係団体

○ 団体

(平成23年4月1日現在)

名称	代表者名	電話番号
いわき市中央卸売市場協会	会長 會田清	29-6145
いわき中央水産物商業協同組合	理事長 鈴木泰寿	29-5721

○ いわき市中央卸売市場運営協議会委員

(任期:平成24年10月31日まで)

選出区分	氏名	所属・役職名
青果部卸売業者	鈴木勝夫	株式会社平果 代表取締役社長
水産物部卸売業者	山野辺庄三	いわき魚類株式会社 代表取締役社長
水産物部卸売業者	小沼幸誠	株式会社いわき中水 代表取締役社長
花き部卸売業者	會田清	株式会社いわき中央生花 代表取締役社長
青果部仲卸業者代表	國井重夫	青果部仲卸組合 組合長 (株式会社丸果 代表取締役社長)
水産物部仲卸業者代表	志賀弘昌	水産物部仲卸組合 組合長 (株式会社いわき丸水 代表取締役社長)
関連事業者代表	伊藤盛敏	関連事業者協議会 会長 (株式会社伊藤雅康商店 代表取締役社長)
青果部売買参加者代表	石河弘	いわき青果商業協同組合 理事長
水産物部売買参加者代表	鈴木泰寿	いわき中央水産物商業協同組合 理事長
花き部売買参加者代表	鈴木新一	いわき園芸生花組合 組合長
出荷者代表	片寄利剛	いわき市農業協同組合 営農経済担当常務
出荷者代表	矢吹正一	いわき市漁業協同組合 代表理事組合長
出荷者代表	鯨岡千恵子	いわき市内JA女性部連絡協議会 会長
消費者代表	岩崎楨子	いわき市消費者団体連絡協議会 木曜生活の会副会長

○ いわき市中央卸売市場取引委員会青果部委員

(任期:平成25年4月30日まで)

選出区分	氏名	所属・役職名
卸売業者	山名善也	株式会社平果 取締役相談役
仲卸業者代表	國井重夫	青果部仲卸組合 組合長 (株式会社丸果 代表取締役社長)
仲卸業者代表	坂野健一	青果部仲卸組合 副組合長 (フジイ青果株式会社 代表取締役社長)
売買参加者代表	石河弘	いわき青果商業協同組合 理事長
売買参加者代表	坂本義雄	いわき青果商業協同組合 専務理事
出荷者代表	鯨岡千恵子	いわき市内JA女性部連絡協議会 会長
出荷者代表	長瀬政弘	JA全農福島浜通り営農事業所 園芸センター長
学識経験者	箱崎義男	元市職員

○ いわき市中央卸売市場取引委員会水産物部委員

(任期：平成 25 年 4 月 30 日まで)

選出区分	氏名	所属・役職名
卸売業者	山野辺 庄三	いわき魚類株式会社 代表取締役社長
卸売業者	小沼 幸誠	株式会社 いわき中水 代表取締役社長
仲卸業者代表	志賀 弘昌	水産物部仲卸組合 組合長 (株式会社 いわき丸水 代表取締役社長)
仲卸業者代表	森田 裕	水産物部仲卸組合 副組合長 (丸秀水産株式会社 代表取締役社長)
売買参加者代表	鈴木 泰寿	いわき中央水産物商業協同組合 理事長
売買参加者代表	大川 政男	いわき中央水産物商業協同組合 副理事長
売買参加者代表	鈴木 光夫	いわき中央水産物商業協同組合 副理事長
出荷者代表	矢吹 正一	いわき市漁業協同組合 代表理事組合長
出荷者代表	久保木 幸子	いわき市漁業協同組合 女性部長
学識経験者	箱崎 義男	元市職員

○ いわき市中央卸売市場取引委員会花き部委員

(任期：平成 25 年 4 月 30 日まで)

選出区分	氏名	所属・役職名
卸売業者	會田 清	株式会社 いわき中央生花 代表取締役社長
仲卸業者代表	吉野 誠之	吉野生花園芸株式会社 代表取締役社長
売買参加者代表	鈴木 新一	いわき園芸生花組合 組合長
売買参加者代表	遠藤 尚昭	いわき園芸生花組合 副組合長
出荷者代表	小野 カツ子	四倉花卉園芸組合
学識経験者	箱崎 義男	元市職員



いわき市の「い」と、未来に向けて「ひと まち 自然」が輝く姿を太陽でエネルギーにデザインしています。躍動的な「い」は現在から未来へ向かう姿をイメージ。同時に人の姿もイメージしており、活力と熱気あふれる市民の行動をシンボライズしています。

2. 年 度 別

年 次		9年度	10年度	11年度	12年度	13年度	14年度	
青 果 部	開市日数	274	274	273	274	272	273	
	合 計	年間取扱高	78,416,801	73,947,031	76,299,721	79,943,003	83,255,184	82,738,529
		年間取扱高	17,298,164,419	18,591,989,243	16,971,057,611	17,451,434,275	16,902,373,371	18,037,594,269
	計	一日平均取扱高	286,193	269,880	279,486	291,763	306,085	303,072
		一日平均取扱高	63,131,987	67,853,975	62,165,046	63,691,366	62,141,079	66,071,774
	野 菜	平均単価	221	251	222	218	203	218
		年間取扱高	41,516,500	39,402,627	40,615,245	42,594,907	41,907,429	41,944,757
	果 実	年間取扱高	7,972,751,740	8,607,622,682	7,493,784,749	7,495,434,748	6,902,306,489	7,905,535,864
		平均単価	192	218	185	176	165	188
	鳥 卵 加 工 品	年間取扱高	34,768,416	32,627,564	33,820,132	35,518,335	39,518,429	39,024,041
		年間取扱高	8,555,125,604	9,275,860,182	8,754,765,313	9,277,374,087	9,353,726,486	9,503,686,401
	平 均 単 価	平均単価	246	284	259	261	237	244
		年間取扱高	2,131,885	1,916,840	1,864,344	1,829,761	1,829,326	1,769,731
	平 均 単 価	年間取扱高	770,287,075	708,506,379	722,507,549	678,625,440	646,340,396	628,372,004
		平均単価	361	370	388	371	353	355
	水 産 物 部	開市日数	274	274	273	274	272	273
合 計		年間取扱高	29,210,920	30,525,430	29,536,051	30,544,134	29,095,534	28,601,611
		年間取扱高	24,551,898,719	24,632,841,056	23,635,226,645	23,214,248,546	22,675,399,514	22,024,685,716
計		一日平均取扱高	106,609	111,407	108,191	111,475	106,969	104,768
		一日平均取扱高	89,605,470	89,900,880	86,575,922	84,723,535	83,365,439	80,676,504
鮮 魚		平均単価	841	807	800	760	779	770
		年間取扱高	15,303,778	14,399,657	13,487,455	14,052,991	13,314,382	12,234,527
冷 凍 魚		年間取扱高	12,190,182,529	11,338,751,080	10,530,370,033	10,199,567,836	9,772,140,801	9,016,062,491
		平均単価	797	787	781	726	734	737
塩 干 加 工 品		年間取扱高	5,596,289	7,791,391	8,210,278	8,811,659	8,424,859	9,270,117
		年間取扱高	4,606,924,381	5,825,049,215	6,052,495,275	6,088,201,383	6,066,368,668	6,498,177,236
平 均 単 価		平均単価	823	748	737	691	720	701
		年間取扱高	8,310,853	8,334,382	7,838,318	7,679,484	7,356,293	7,096,967
平 均 単 価		年間取扱高	7,754,791,809	7,469,040,761	7,052,361,337	6,926,479,327	6,836,890,045	6,510,445,989
		平均単価	933	896	900	902	929	917
花 き 部		開市日数	252	246	249	256	288	289
	合 計	年間取扱高	20,758,457	19,471,058	19,806,852	19,353,210	19,198,006	18,409,795
		年間取扱高	1,382,707,491	1,380,179,238	1,230,250,097	1,143,497,399	1,140,049,373	1,123,773,836
	計	一日平均取扱高	82,375	79,151	79,546	75,598	66,660	63,702
		一日平均取扱高	5,486,934	5,610,485	4,940,763	4,466,787	3,958,505	3,888,491
平 均 単 価	平均単価	67	71	62	59	59	61	
総 計	年間取扱高	107,627,721	104,472,461	105,835,772	110,487,137	112,350,718	111,340,140	
	年間取扱高	43,232,770,629	44,605,009,537	41,836,534,353	41,809,180,220	40,717,822,258	41,186,053,821	

取扱高表

上段:数量=kg・本・鉢・個
 単位 下段:金額=円
 総計数量は花き部を除く

15年度	16年度	17年度	18年度	19年度	20年度	21年度	22年度
277	278	274	274	274	277	275	272
82,270,623	77,572,581	77,760,488	70,717,644	72,006,867	72,667,788	70,910,406	63,912,645
17,404,277,801	18,010,210,926	16,384,959,032	16,955,079,134	16,479,623,919	16,368,267,475	15,460,434,614	16,102,650,113
297,006	279,038	283,797	258,094	262,799	262,339	257,856	234,973
62,831,328	64,784,931	59,799,121	61,879,851	60,144,613	59,091,218	56,219,762	59,200,920
212	232	211	240	229	225	218	252
41,985,827	39,794,874	38,421,841	36,145,684	35,912,961	35,294,173	34,530,129	33,397,039
7,601,898,679	7,716,775,216	6,947,044,411	6,882,415,536	6,686,653,387	6,561,415,116	6,633,068,691	7,077,992,461
181	194	181	190	186	186	192	212
38,585,220	36,196,261	37,761,996	33,073,899	34,821,835	36,220,151	35,177,111	29,424,491
9,219,811,939	9,712,209,112	8,881,959,758	9,526,697,543	9,319,740,224	9,352,679,306	8,403,540,029	8,632,202,993
239	268	235	288	268	258	239	293
1,699,576	1,581,446	1,576,651	1,498,061	1,272,071	1,153,464	1,203,166	1,091,115
582,567,183	581,226,598	555,954,863	545,966,055	473,230,308	454,173,053	423,825,894	392,454,659
343	368	353	364	372	394	352	360
277	278	274	274	274	277	275	273
27,444,034	24,680,124	23,482,476	22,349,290	23,066,665	21,179,432	19,859,893	18,020,118
19,676,045,405	18,580,197,684	17,512,724,340	17,228,625,469	16,962,056,821	15,901,378,451	15,168,934,826	14,070,013,038
99,076	88,777	85,702	81,567	84,185	76,460	72,218	66,008
71,032,655	66,835,243	63,915,052	62,878,195	61,905,317	57,405,698	55,159,763	51,538,509
717	753	746	771	735	751	764	781
12,845,358	11,775,269	11,680,776	10,817,639	10,863,292	10,357,478	9,716,038	8,946,226
8,635,913,742	8,506,917,142	8,029,574,679	7,659,713,089	7,538,852,329	7,185,027,289	6,801,430,562	6,278,323,720
672	722	687	708	694	694	700	702
7,835,627	6,313,204	5,204,788	5,207,168	6,066,580	5,453,844	4,900,796	4,332,356
4,958,751,004	4,167,725,154	3,729,475,166	3,823,857,924	3,940,471,732	3,709,670,268	3,533,548,716	3,387,388,025
633	660	717	734	650	680	721	782
6,763,049	6,591,651	6,596,912	6,324,483	6,136,793	5,368,110	5,243,059	4,741,536
6,081,380,659	5,905,555,388	5,753,674,495	5,745,054,456	5,482,732,760	5,006,680,894	4,833,955,548	4,404,301,293
899	896	872	908	893	933	922	929
290	290	291	289	286	280	283	285
18,221,960	17,878,210	17,083,872	16,164,870	16,185,998	15,426,811	14,977,612	13,129,582
1,099,088,230	1,101,689,003	1,045,957,029	1,016,273,793	1,007,917,351	918,334,679	893,592,126	851,608,553
62,834	61,649	58,707	55,934	56,594	55,096	52,924	46,069
3,789,959	3,798,928	3,594,354	3,516,518	3,524,187	3,279,767	3,157,569	2,988,100
60	62	61	63	62	60	60	65
109,714,657	102,252,705	101,242,964	93,066,934	95,073,532	93,847,220	90,770,299	81,932,763
38,179,411,436	37,692,097,613	34,943,640,401	35,199,978,396	34,449,598,091	33,187,980,605	31,522,961,566	31,024,271,704

3. 委託・買付取扱種目別推移表

単位 上段:数量=比率(%)
下段:金額=比率(%)

区分		22年度計	9年度	10年度	11年度	12年度	13年度	14年度	15年度	16年度	17年度	18年度	19年度	20年度	21年度	22年度		
青 果 部	青果計	委託	49,144,421	77.1	77.5	77.7	77.1	78.4	77.7	77.3	77.0	78.0	76.5	78.2	75.9	77.3	76.9	
		買付	13,044,129,401	77.0	78.1	78.4	78.8	79.1	78.7	73.7	79.5	79.6	79.1	79.5	78.1	79.0	81.0	
	野菜	委託	26,329,672	78.9	79.6	79.2	78.9	80.4	80.0	80.2	79.4	80.6	80.5	81.6	79.0	79.4	78.8	
		買付	7,067,367	21.1	20.4	20.8	21.1	19.6	20.0	19.8	20.6	19.4	19.5	18.4	21.0	20.6	21.2	
	果実	委託	22,074,342	76.2	76.2	77.0	75.7	77.1	75.8	75.6	74.8	75.8	72.4	74.9	73.0	75.5	75.0	
		買付	7,350,149	23.8	23.8	23.0	24.3	22.9	24.2	24.4	25.2	24.2	27.6	25.1	27.0	24.5	25.0	
	加工品	委託	740,407	54.5	57.9	58.1	60.9	62.4	63.2	51.0	67.4	68.4	69.6	73.2	70.2	66.8	67.9	
		買付	350,708	45.5	42.1	41.9	39.1	37.6	36.8	49.0	32.6	31.6	30.4	26.8	29.8	33.2	32.1	
	水 産 物 部	水産計	委託	9,072,449	56.9	53.6	53.1	52.3	51.7	48.8	59.6	51.3	53.4	53.5	51.1	51.3	50.6	50.3
			買付	5,903,095,524	50.4	49.5	49.6	47.3	46.2	44.1	52.1	46.1	45.4	44.9	44.5	44.4	43.7	42.0
		鮮魚	委託	8,947,669	43.1	46.4	46.9	47.7	48.3	51.2	40.4	48.7	46.6	46.5	48.9	48.7	49.4	49.7
			買付	1,890,877	22.3	17.9	15.3	15.6	15.5	16.5	14.3	21.1	21.0	18.4	19.4	19.2	22.0	21.1
冷凍		委託	8,449,18	0.4	0.5	0.4	0.6	0.4	0.3	0.3	0.7	1.0	1.0	0.9	0.8	1.5	1.0	
		買付	25,870,719	0.7	0.6	0.6	0.9	0.8	0.5	0.4	0.6	1.0	0.9	1.0	0.7	1.2	0.8	
加工品		委託	4,287,438	99.6	99.5	99.6	99.4	99.6	99.7	99.7	99.3	99.0	99.0	99.1	99.2	98.5	99.0	
		買付	3,361,517,306	99.3	99.4	99.4	99.1	99.2	99.5	99.6	99.4	99.0	99.1	99.0	99.3	98.8	99.2	
塩干		委託	1,972,182	56.5	54.2	54.0	53.0	51.2	52.2	63.1	50.4	49.4	48.6	48.5	45.8	45.7	41.6	
		買付	1,460,257,744	45.7	45.3	44.8	42.3	41.3	40.8	48.8	39.6	40.0	37.2	37.6	36.5	35.9	33.2	
花 き 部		花き計	委託	11,443,638	89.1	88.2	89.9	91.5	82.4	85.2	98.7	84.0	87.0	86.4	84.8	88.2	88.9	87.2
			買付	695,412,278	82.3	81.4	82.5	85.9	76.4	79.7	97.4	77.7	80.8	81.0	79.3	82.1	83.3	81.7
	切り花	委託	1,685,944	10.9	11.8	10.1	8.5	17.6	14.8	1.3	16.0	13.0	13.6	15.2	11.8	11.1	12.8	
		買付	156,196,275	17.7	18.6	17.5	14.1	23.6	20.3	2.6	22.3	19.2	19.0	20.7	17.9	16.7	18.3	
	鉢物	委託	10,755,901	89.0	88.0	89.8	91.4	82.0	84.9	98.9	83.4	86.6	85.9	84.2	87.7	88.4	86.6	
		買付	581,378,343	80.6	79.5	81.1	85.4	73.7	77.6	98.1	75.9	79.8	79.8	78.1	81.2	82.4	80.5	
	観葉植物	委託	1,659,949	11.0	12.0	10.2	8.6	18.0	15.1	1.1	11.6	13.4	14.1	15.8	12.3	11.6	13.4	
		買付	140,605,377	19.4	20.5	18.9	14.6	26.3	22.4	1.9	24.1	20.2	20.2	21.9	18.8	17.6	19.5	
	花木庭木	委託	235,580	91.1	92.4	91.2	91.0	89.8	91.7	96.8	90.8	89.7	91.0	90.2	91.1	91.9	92.3	
		買付	81,692,292	87.1	87.2	85.6	85.6	85.1	85.8	95.6	85.2	83.8	85.1	83.7	84.0	86.4	86.0	
	苗木	委託	19,686	8.9	7.6	8.8	9.0	10.2	8.3	3.2	9.2	10.3	9.0	9.8	8.9	8.1	7.7	
		買付	13,287,710	12.9	12.8	14.4	14.4	14.9	14.2	4.4	14.8	16.2	14.9	16.3	16.0	13.6	14.0	
球根種子	委託	17,363	89.8	94.0	95.0	93.6	88.4	89.2	86.1	89.3	89.4	86.8	82.0	87.0	90.8	93.7		
	買付	5,678,118	86.3	89.2	86.0	86.9	85.4	88.3	87.9	77.6	77.3	77.6	71.0	73.8	76.5	78.2		
その他	委託	1,158	10.2	6.0	5.0	6.4	11.6	10.8	13.9	10.7	10.6	13.2	18.0	13.0	9.2	6.3		
	買付	1,580,755	13.7	10.8	14.0	13.1	14.6	11.7	12.1	22.4	22.7	22.4	29.0	26.2	23.5	21.8		
その他	委託	96,775	94.9	98.1	99.1	93.3	89.1	94.8	99.4	87.9	97.2	99.5	99.6	99.8	99.8	99.8		
	買付	9,191,617	91.5	96.4	96.0	90.0	91.1	95.1	99.7	89.5	94.9	98.9	98.9	99.3	99.1	99.3		
その他	委託	241	5.1	1.9	0.9	6.7	10.9	5.2	0.6	12.1	2.8	0.5	0.4	0.2	0.2	0.2		
	買付	63,431	8.5	3.6	4.0	10.0	8.9	4.9	0.3	10.5	5.1	1.1	1.1	0.7	0.9	0.7		
その他	委託	324,386	94.0	91.9	92.3	95.6	97.1	97.7	99.0	97.5	96.6	96.8	97.9	98.8	98.8	98.5		
	買付	16,799,351	90.5	92.4	94.8	96.0	95.5	96.6	98.8	96.3	95.0	95.8	95.9	97.8	97.7	96.2		
その他	委託	4,910	6.0	8.1	7.7	4.4	2.9	2.3	1.0	2.5	3.4	3.2	2.1	1.2	1.2	1.5		
	買付	659,002	9.5	7.6	5.2	4.0	4.5	3.4	1.2	3.7	5.0	4.2	4.1	2.2	2.3	3.8		
その他	委託	11,633	99.9	100.0	100.0	100.0	99.6	100.0	69.5	100.0	100.0	100.0	100.0	100.0	100.0	100.0		
	買付	651,557	99.4	100.0	100.0	100.0	99.6	100.0	84.9	100.0	100.0	100.0	100.0	100.0	100.0	100.0		
その他	委託	0.0	0.1	-	-	-	0.4	-	30.5	-	-	-	-	-	-	-		
	買付	0.0	0.6	-	-	-	0.4	-	15.1	-	-	-	-	-	-	-		
その他	委託	2,000	-	-	-	-	-	-	-	100.0	100.0	100.0	100.0	100.0	100.0	100.0		
	買付	21,000	-	-	-	-	-	-	-	100.0	100.0	100.0	100.0	100.0	100.0	100.0		
その他	委託	0.0	-	-	-	-	-	-	-	-	-	-	-	-	-	-		
	買付	0.0	-	-	-	-	-	-	-	-	-	-	-	-	-	-		

青 果 部

1. 平成 22 年度 概 況

1. 総 取 扱 高

本年度は、春の降雪や夏の酷暑による農産物の生育の遅れ、取扱数量の減少に伴う単価の上昇、また、東日本大震災に伴う諸々の影響が原因し、総取扱数量は 63,912,645 kg で前年度対比 90.1%、総取扱金額は 16,102,650,113 円で前年度対比 104.2%となった。

一ヶ月平均取扱数量は 5,326,054 kg で、最高は 7 月の 6,638,480 kg、最低は 3 月の 3,144,174 kg であった。

本年度の開市日数は 272 日であり、一日平均取扱数量は 234,973 kg、最高は 8 月 9 日の 429,290 kg で、最低は 3 月 19 日の 78,696 kg であった。また、一日平均取扱金額は 59,200,920 円で、最高は 9 月 21 日の 131,920,306 円、最低は 3 月 25 日の 16,662,281 円であった。

種別取扱数量では、野菜は 33,397,039 kg で前年度対比 96.7%、果実は 29,424,491 kg で前年度対比 83.6%、鳥卵・加工品・その他は 1,091,115 kg で前年度対比 90.7%となっている。

また、種別取扱金額では、野菜は 7,077,992,461 円で前年度対比 106.7%、果実は 8,632,202,993 円で前年度対比 102.7%、鳥卵・加工品・その他は 392,454,659 円で前年度対比 92.6%となっている。

2. 出荷地別取扱状況

順位	取扱数量		取扱金額	
	出荷地	割合	出荷地	割合
1	福 島	17.6	福 島	24.4
2	茨 城	12.8	茨 城	12.0
3	千 葉	12.2	千 葉	7.7
4	北 海 道	7.4	熊 本	6.4
5	青 森	7.0	青 森	5.9
6	フ ィ リ ピ ン	6.5	山 形	4.3
7	熊 本	4.9	北 海 道	4.2
8	山 形	4.1	和 歌 山	3.8
9	佐 賀	3.7	栃 木	3.6
10	和 歌 山	3.4	フ ィ リ ピ ン	3.1
11	新 潟	2.3	佐 賀	3.1
12	栃 木	1.9	新 潟	2.2
13	群 馬	1.7	愛 知	2.1
14	愛 媛	1.6	愛 媛	1.7
15	愛 知	1.6	山 梨	1.6
	計	88.7	計	86.1

3. kg 当たりの平均単価

本年度の総平均価格は 252 円で前年度対比 115.6%、種別にみると野菜は 212 円で前年度対比 110.4%、果実は 293 円で前年度対比 122.6%、鳥卵・加工品・その他は 360 円で前年度対比 102.3%となっている。

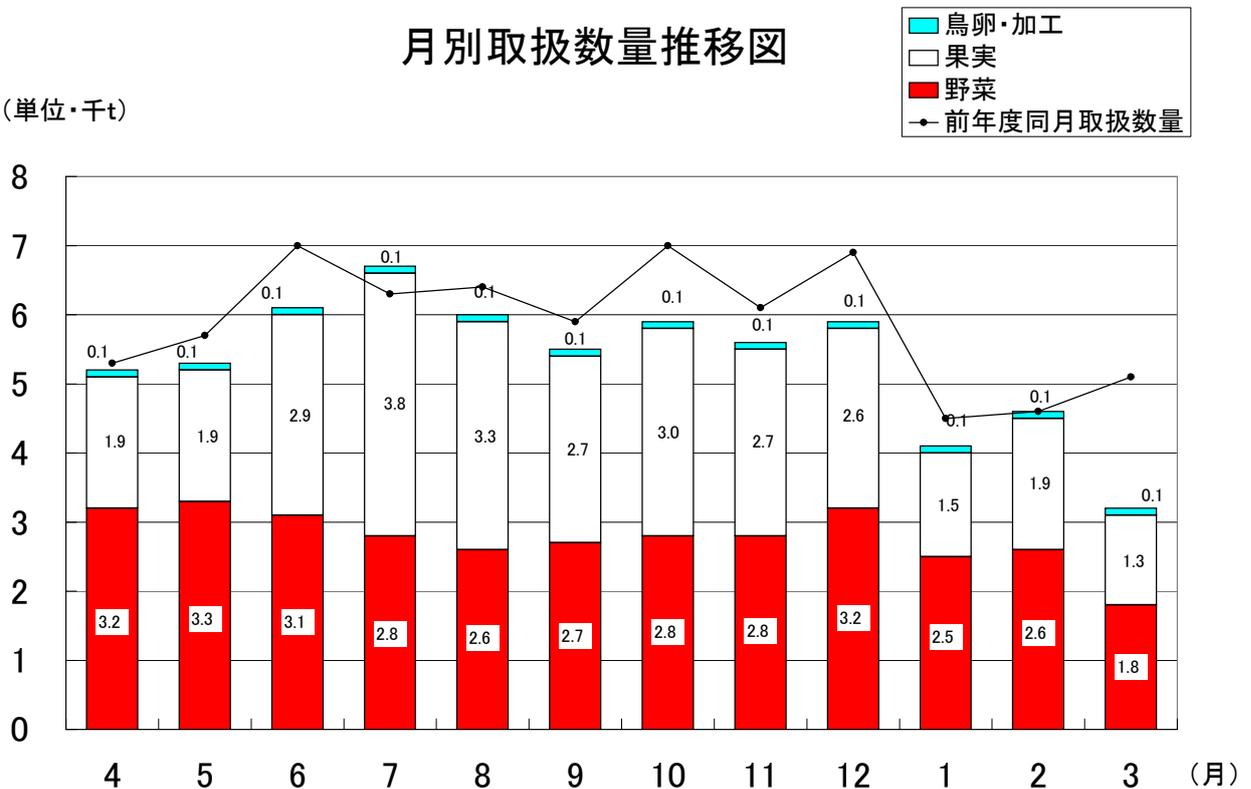
2. 取 扱

(1)総括表

区 分	総 計	4 月	5 月	6 月	7 月	8 月
開市日数	272 日	23 日	22 日	22 日	23 日	23 日
総 計	63,912,645	5,194,226	5,239,311	6,110,307	6,638,480	6,001,640
	16,102,650,113	1,350,824,427	1,224,741,576	1,517,645,480	1,529,666,127	1,621,416,882
一日平均取扱高	234,973	225,836	238,151	277,741	288,630	260,941
	59,200,920	58,731,497	55,670,072	68,983,885	66,507,223	70,496,386
平均単価	252	260	234	248	230	270
野 菜	33,397,039	3,215,174	3,285,112	3,138,012	2,767,712	2,573,614
	7,077,992,461	757,541,865	634,591,888	663,449,296	582,353,466	572,191,286
平均単価	212	236	193	211	210	222
果 実	29,424,491	1,885,354	1,858,828	2,894,954	3,785,309	3,348,315
	8,632,202,993	568,700,471	564,438,780	834,331,428	927,510,206	1,029,959,286
平均単価	293	302	304	288	245	308
鳥卵・加工品	1,091,115	93,698	95,371	77,341	85,459	79,711
	392,454,659	24,582,091	25,710,908	19,864,756	19,802,455	19,266,310
平均単価	360	262	270	257	232	242

月別取扱数量推移図

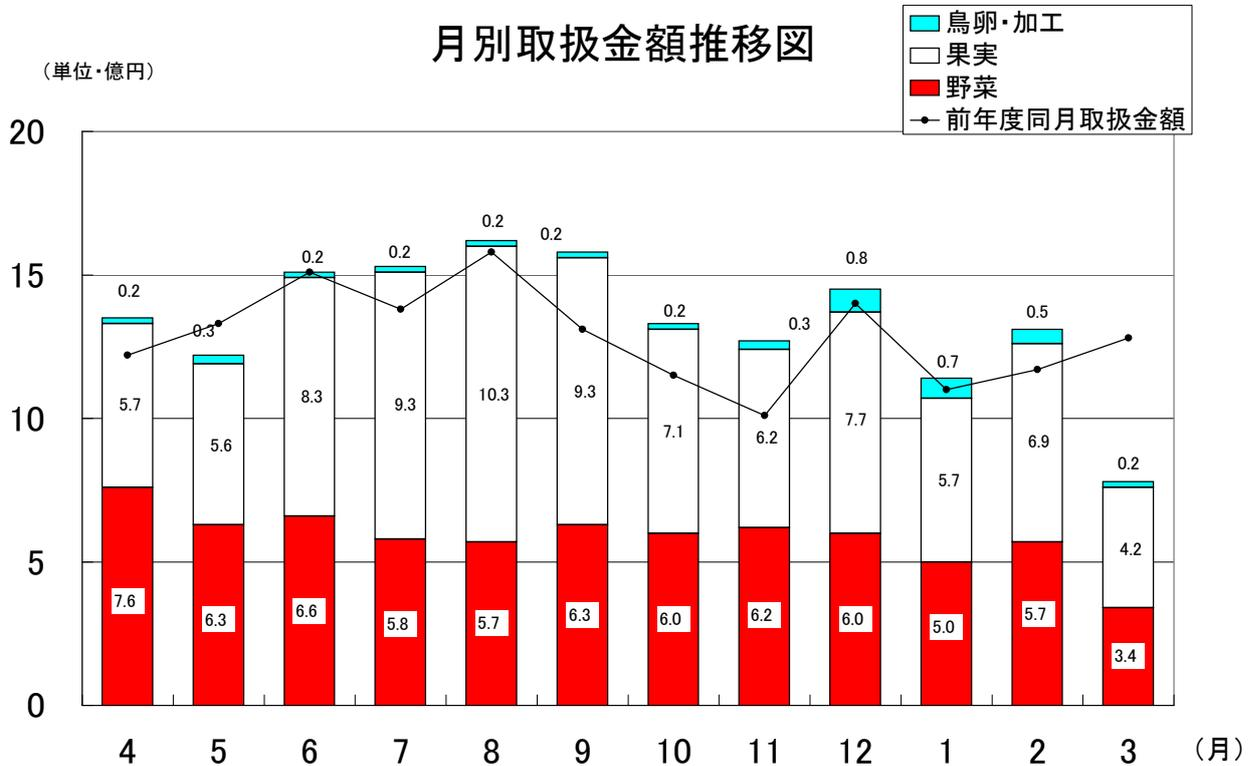
(単位・千t)



概 況

単位 上段：数量 = kg
下段：金額 = 円

9 月	10 月	11 月	12 月	1 月	2 月	3 月
23 日	23 日	23 日	25 日	20 日	22 日	23 日
5,476,927	5,808,738	5,519,758	5,978,659	4,142,893	4,657,532	3,144,174
1,576,877,174	1,331,069,057	1,262,607,491	1,448,421,537	1,140,900,627	1,314,813,711	783,666,024
238,127	252,554	239,989	239,146	207,145	211,706	136,703
68,559,877	57,872,568	54,895,978	57,936,861	57,045,031	59,764,260	34,072,436
288	229	229	242	275	282	249
2,702,454	2,756,503	2,759,715	3,224,708	2,501,373	2,646,161	1,826,501
629,749,743	602,001,124	615,696,339	602,890,447	501,326,060	571,990,625	344,210,322
233	218	223	187	200	216	188
2,694,105	2,971,343	2,673,369	2,617,178	1,528,571	1,910,822	1,256,343
926,905,383	706,468,173	621,194,230	770,156,378	573,311,486	692,133,781	417,093,391
344	238	232	294	375	362	332
80,368	80,892	86,674	136,773	112,949	100,549	61,330
20,222,048	22,599,760	25,716,922	75,374,712	66,263,081	50,689,305	22,362,311
252	279	297	551	587	504	365



(2)県内・県外別取扱高表

区 分		総 計	4 月	5 月	6 月	7 月	8 月
野 菜	県内	6,259,910	449,808	586,930	829,881	811,879	703,518
		1,987,642,292	179,156,474	175,229,097	220,105,583	212,090,912	215,061,582
	県外	27,137,129	2,765,366	2,698,182	2,308,131	1,955,833	1,870,096
		5,090,350,169	578,385,391	459,362,791	443,343,713	370,262,554	357,129,704
果 実	県内	4,222,210	94,908	80,621	27,062	207,548	757,505
		1,667,055,040	75,738,906	59,945,421	22,229,207	82,784,423	348,443,766
	県外	25,202,281	1,790,446	1,778,207	2,867,892	3,577,761	2,590,810
		6,965,147,953	492,961,565	504,493,359	812,102,221	844,725,783	681,515,520
鳥卵・加工品	県内	771,147	62,939	62,563	54,009	60,586	55,872
		267,706,403	13,781,630	14,329,199	12,114,567	12,028,573	11,407,318
	県外	319,968	30,759	32,808	23,332	24,873	23,839
		124,748,256	10,800,461	11,381,709	7,750,189	7,773,882	7,858,992
総 計	県内	11,253,267	607,655	730,114	910,952	1,080,013	1,516,895
		3,922,403,735	268,677,010	249,503,717	254,449,357	306,903,908	574,912,666
	県外	52,659,378	4,586,571	4,509,197	5,199,355	5,558,467	4,484,745
		12,180,246,378	1,082,147,417	975,237,859	1,263,196,123	1,222,762,219	1,046,504,216
総 合 計		63,912,645	5,194,226	5,239,311	6,110,307	6,638,480	6,001,640
		16,102,650,113	1,350,824,427	1,224,741,576	1,517,645,480	1,529,666,127	1,621,416,882

(3)委託・買付別取扱高表

区 分		総 計	4 月	5 月	6 月	7 月	8 月
野 菜	委託	26,329,672	2,385,231	2,450,691	2,678,300	2,327,523	2,125,232
		5,618,199,207	567,540,866	475,823,118	543,572,477	487,907,013	468,450,863
	買付	7,067,367	829,943	834,421	459,712	440,189	448,382
		1,459,793,254	190,000,999	158,768,770	119,876,819	94,446,453	103,740,423
果 実	委託	22,074,342	1,191,424	1,126,953	2,215,891	3,010,007	2,651,316
		7,149,762,026	433,902,756	416,302,828	692,598,014	769,378,490	882,479,799
	買付	7,350,149	693,930	731,875	679,063	775,302	696,999
		1,482,440,967	134,797,715	148,135,952	141,733,414	158,131,716	147,479,487
鳥卵・加工品	委託	740,407	63,197	60,915	50,789	54,924	48,829
		276,168,168	16,050,211	17,084,263	13,076,124	12,606,090	11,861,268
	買付	350,708	30,501	34,456	26,552	30,535	30,882
		116,286,491	8,531,880	8,626,645	6,788,632	7,196,365	7,405,042
総 計	委託	49,144,421	3,639,852	3,638,559	4,944,980	5,392,454	4,825,377
		13,044,129,401	1,017,493,833	909,210,209	1,249,246,615	1,269,891,593	1,362,791,930
	買付	14,768,224	1,554,374	1,600,752	1,165,327	1,246,026	1,176,263
		3,058,520,712	333,330,594	315,531,367	268,398,865	259,774,534	258,624,952
総 合 計		63,912,645	5,194,226	5,239,311	6,110,307	6,638,480	6,001,640
		16,102,650,113	1,350,824,427	1,224,741,576	1,517,645,480	1,529,666,127	1,621,416,882

単位 上段：数量 = kg
下段：金額 = 円

9 月	10 月	11 月	12 月	1 月	2 月	3 月
449,433	417,448	483,129	548,899	364,286	375,954	238,745
196,209,388	162,872,909	167,819,170	153,860,404	116,177,914	122,690,160	66,368,699
2,253,021	2,339,055	2,276,586	2,675,809	2,137,087	2,270,207	1,587,756
433,540,355	439,128,215	447,877,169	449,030,043	385,148,146	449,300,465	277,841,623
1,401,633	556,953	505,541	382,830	60,095	71,377	76,137
511,203,337	141,012,872	110,788,696	114,574,545	64,789,406	73,938,697	61,605,764
1,292,472	2,414,390	2,167,828	2,234,348	1,468,476	1,839,445	1,180,206
415,702,046	565,455,301	510,405,534	655,581,833	508,522,080	618,195,084	355,487,627
55,980	55,492	57,329	99,408	88,618	78,645	39,706
11,536,863	12,065,311	14,074,807	54,394,496	55,126,780	41,736,339	15,110,520
24,388	25,400	29,345	37,365	24,331	21,904	21,624
8,685,185	10,534,449	11,642,115	20,980,216	11,136,301	8,952,966	7,251,791
1,907,046	1,029,893	1,045,999	1,031,137	512,999	525,976	354,588
718,949,588	315,951,092	292,682,673	322,829,445	236,094,100	238,365,196	143,084,983
3,569,881	4,778,845	4,473,759	4,947,522	3,629,894	4,131,556	2,789,586
857,927,586	1,015,117,965	969,924,818	1,125,592,092	904,806,527	1,076,448,515	640,581,041
5,476,927	5,808,738	5,519,758	5,978,659	4,142,893	4,657,532	3,144,174
1,576,877,174	1,331,069,057	1,262,607,491	1,448,421,537	1,140,900,627	1,314,813,711	783,666,024

単位 上段：数量 = kg
下段：金額 = 円

9 月	10 月	11 月	12 月	1 月	2 月	3 月
2,034,466	2,113,335	2,222,920	2,687,956	2,002,189	1,990,940	1,310,889
504,801,637	488,516,800	511,929,057	484,830,724	401,756,741	435,454,316	247,615,595
667,988	643,168	536,795	536,752	499,184	655,221	515,612
124,948,106	113,484,324	103,767,282	118,059,723	99,569,319	136,536,309	96,594,727
2,181,074	2,346,384	2,024,308	2,087,332	1,047,345	1,386,992	805,316
832,914,167	598,811,175	509,717,256	666,720,864	457,632,779	567,066,253	322,237,645
513,031	624,959	649,061	529,846	481,226	523,830	451,027
93,991,216	107,656,998	111,476,974	103,435,514	115,678,707	125,067,528	94,855,746
52,492	51,358	57,221	97,752	85,454	74,389	43,087
12,034,098	12,733,566	15,641,600	55,426,546	54,279,782	39,313,320	16,061,300
27,876	29,534	29,453	39,021	27,495	26,160	18,243
8,187,950	9,866,194	10,075,322	19,948,166	11,983,299	11,375,985	6,301,011
4,268,032	4,511,077	4,304,449	4,873,040	3,134,988	3,452,321	2,159,292
1,349,749,902	1,100,061,541	1,037,287,913	1,206,978,134	913,669,302	1,041,833,889	585,914,540
1,208,895	1,297,661	1,215,309	1,105,619	1,007,905	1,205,211	984,882
227,127,272	231,007,516	225,319,578	241,443,403	227,231,325	272,979,822	197,751,484
5,476,927	5,808,738	5,519,758	5,978,659	4,142,893	4,657,532	3,144,174
1,576,877,174	1,331,069,057	1,262,607,491	1,448,421,537	1,140,900,627	1,314,813,711	783,666,024

3 . 種 別 ・ 出 荷

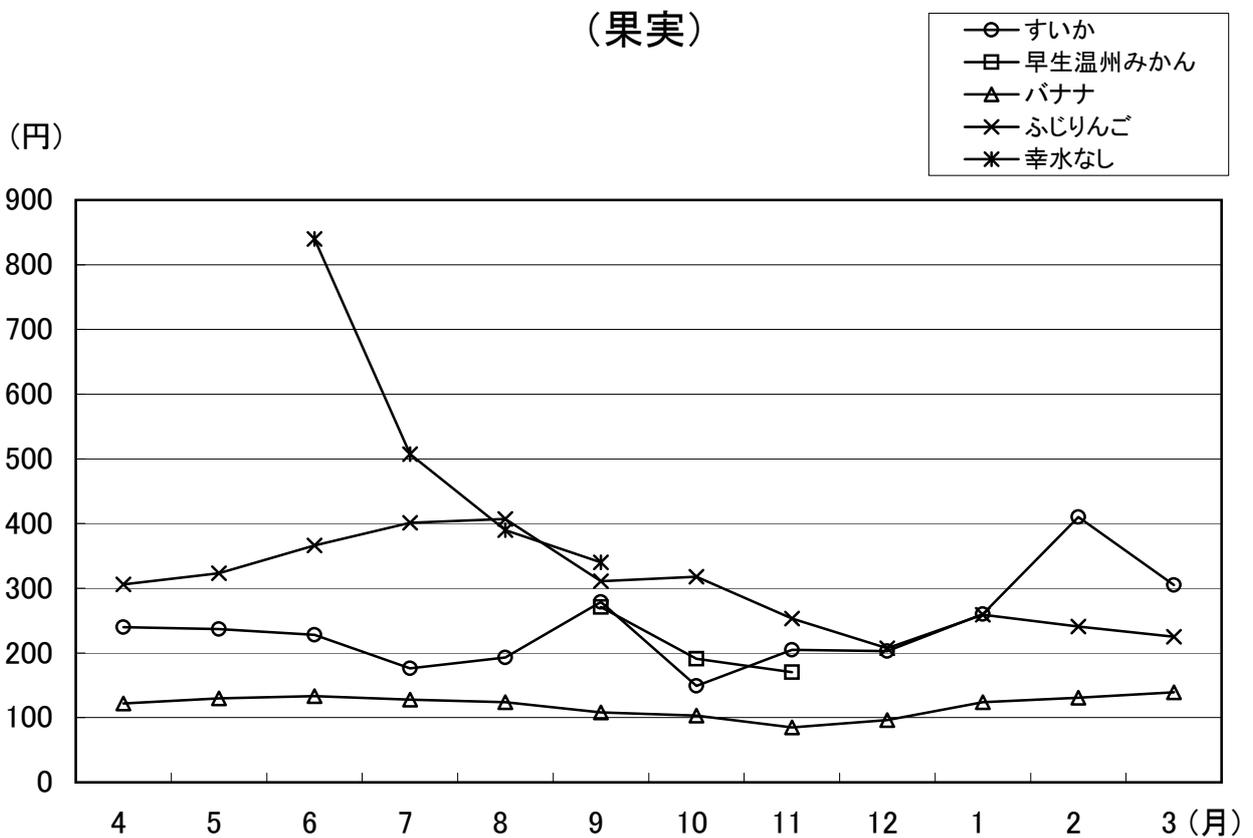
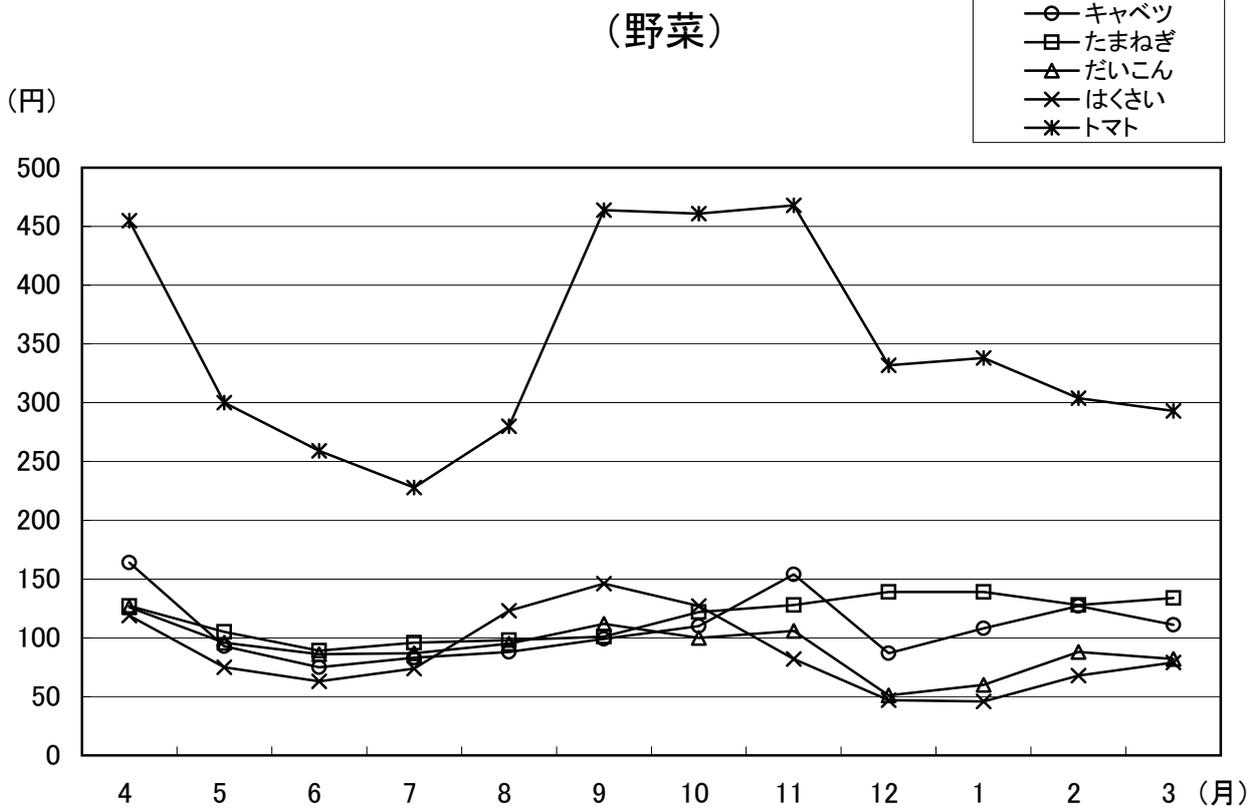
種別 出荷地別	合計		野 菜		果 実		鳥卵・加工品	
	数 量	金 額	数 量	金 額	数 量	金 額	数 量	金 額
福島	11,253,267	3,922,403,735	6,259,910	1,987,642,292	4,222,212	1,667,055,040	771,145	267,706,403
北海道	4,734,944	674,576,194	4,693,555	660,752,936	39,726	12,459,916	1,663	1,363,342
青森	4,461,276	945,447,750	2,871,396	467,861,030	1,585,163	475,931,576	4,717	1,655,144
岩手	610,380	92,465,343	564,727	77,250,031	44,562	14,526,975	1,091	688,337
宮城	247,311	132,856,360	246,063	131,836,320	0	0	1,248	1,020,040
秋田	108,964	35,152,697	2,465	3,108,657	106,254	31,639,648	245	404,392
山形	2,601,099	698,345,469	39,615	17,867,558	2,556,877	677,100,385	4,607	3,377,526
茨城	8,210,663	1,925,059,789	6,859,603	1,304,362,858	1,324,895	604,641,868	26,165	16,055,063
栃木	1,203,404	572,251,705	792,025	215,185,391	410,781	356,382,013	598	684,301
群馬	1,077,104	180,213,918	942,962	158,388,879	7,576	2,455,005	126,566	19,370,034
埼玉	127,564	54,519,548	24,230	10,724,438	102,541	43,439,235	793	355,875
千葉	7,785,778	1,243,426,502	4,548,017	559,236,464	3,224,972	679,502,945	12,789	4,687,093
東京	18,915	8,158,349	2,561	924,650			16,354	7,233,699
神奈川	212,840	45,104,867	104,567	15,950,777	108,272	29,153,040	1	1,050
新潟	1,461,816	359,151,076	602,995	184,629,964	845,215	167,610,562	13,606	6,910,550
富山	408	265,887	0	0			408	265,887
石川	5	3,465	5	3,465	0	0		
福井								
山梨	430,407	251,444,742	83,969	22,026,937	345,383	229,088,105	1,055	329,700
長野	367,452	104,951,310	328,642	80,172,828	35,549	19,709,562	3,261	5,068,920
岐阜	148,055	46,866,501	587	287,806	147,062	46,379,235	406	199,460
静岡	503,158	164,588,464	152,168	52,064,494	350,750	112,119,204	240	404,766
愛知	1,020,076	346,161,767	505,982	123,838,878	511,790	219,496,738	2,304	2,826,151
三重	11,459	1,907,526	639	443,196	10,820	1,464,330		
滋賀								
京都	230	1,947,183	230	1,947,183				
大阪	1,004	574,403	587	88,988	42	48,930	375	436,485
兵庫	38,595	9,324,454	38,595	9,324,454				
奈良	206,557	76,783,665	219	122,325	206,338	76,661,340		
和歌山	2,190,529	612,880,595	73,031	25,587,640	2,113,171	585,043,657	4,327	2,249,298
鳥取	726	425,145	225	138,495	501	286,650		
島根	66	117,863	28	43,313	38	74,550		
岡山	1,154	1,397,419	635	686,524	390	558,180	129	152,715
広島	639	240,841	326	154,761	300	69,300	13	16,780
山口								
徳島	353,709	62,199,973	248,129	40,583,075	104,956	21,434,618	624	182,280
香川	176,552	52,995,965	80,858	25,585,837	95,430	27,353,848	264	56,280
愛媛	1,052,465	267,946,279	3,757	1,934,290	1,038,741	264,357,432	9,967	1,654,557
高知	439,754	174,534,614	427,532	162,943,242	12,222	11,591,372		
福岡	60,735	30,053,667	26,263	12,658,180	30,034	15,929,162	4,438	1,466,325

地 別 取 扱 高 表

単位：kg・円

種別 出荷地別	合計		野 菜		果 実		鳥卵・加工品	
	数 量	金 額	数 量	金 額	数 量	金 額	数 量	金 額
佐賀	2,341,816	500,154,307	779,588	85,922,414	1,560,428	413,901,143	1,800	330,750
長崎	581,992	211,869,666	259,253	55,907,575	322,139	155,618,373	600	343,718
熊本	3,138,392	1,032,192,224	632,647	281,244,848	2,487,962	747,074,064	17,783	3,873,312
大分	344,070	163,237,794	6,801	4,610,686	336,328	157,566,167	941	1,060,941
宮崎	169,484	73,541,297	139,850	52,299,336	29,076	20,339,604	558	902,357
鹿児島	109,966	59,744,780	97,609	56,185,679	11,576	3,241,959	781	317,142
沖縄	5,511	4,902,365	3,614	2,965,143	1,891	1,915,172	6	22,050
アメリカ	769,875	153,502,940	255,665	33,088,397	511,855	118,404,948	2,355	2,009,595
メキシコ	250,931	53,153,084	172,426	29,617,410	78,455	23,524,649	50	11,025
カナダ	303	1,286,880	303	1,286,880				
中南米	67	52,060			67	52,060		
チリ	73,330	18,025,860			73,256	17,949,189	74	76,671
ペル -	650	514,501	435	427,246	215	87,255		
フィリピン	4,133,424	506,462,671	8,334	4,840,290	4,125,078	501,597,433	12	24,948
ベトナム	3,011	1,672,305	1,416	836,221	1,595	836,084		
インドネシア	48	20,580	48	20,580				
台湾	7,991	2,291,880	2,759	516,812	5,200	1,741,468	32	33,600
韓国	28,349	16,702,991	28,345	16,693,016	4	9,975		
中国	289,425	82,076,655	234,723	46,113,985	1,596	1,079,316	53,106	34,883,354
オマーン	2,052	1,471,995	2,052	1,471,995				
東南アジア	189	172,008	0	0	129	150,049	60	21,959
タイ	14,494	3,846,926	11,605	2,351,715	1,809	901,712	1,080	593,499
ニュージーランド	274,973	69,596,814	199,810	30,997,399	75,163	38,599,415		
オーストラリア	37,036	10,882,782	6,204	5,194,227	30,832	5,688,555		
フィジー	5	2,835			5	2,835		
ニューカレドニア	17,470	2,636,445	17,470	2,636,445				
ベルギー	1,389	1,125,325	1,389	1,125,325				
オランダ	7,517	5,121,973	7,517	5,121,973				
フランス	197	212,252	65	91,140			132	121,112
イスラエル	11,574	1,708,478	0	0	11,574	1,708,478		
エクアドル	17,550	1,110,197			17,550	1,110,197		
南アフリカ	155,890	24,003,634	0	0	155,890	24,003,634	0	0
ロシア	364	119,700					364	119,700
総 計	63,908,395	16,100,161,234	33,397,026	7,077,924,893	29,422,236	8,630,668,155	1,089,133	391,568,186
平均単価		252		212		293		360

4. 月別・品目月別平均単価推移図



水産物部

1. 平成 22 年度 概 況

1. 総 取 扱 高

本年度は、海水温度の異常上昇に伴い漁場が変化したことによる水揚げ量の減少や、東日本大震災に伴う諸々の影響により、総取扱数量は 18,020,118 kg で前年度対比 90.7%、総取扱金額は 14,070,013,038 円で前年度対比 92.8%となった。

一ヶ月平均取扱数量は 1,501,677 kg で、最高は 12 月の 1,938,477 kg、最低は 3 月の 719,360 kg であった。

本年度の開市日数は 273 日であり、一日平均取扱数量は 66,008 kg、最高は 12 月 29 日の 150,245 kg で、最低は 3 月 18 日の 1,344 kg であった。また、一日平均取扱金額は 51,538,509 円で、最高は 12 月 29 日の 149,063,510 円、最低は 3 月 18 日の 901,950 円であった。

種別取扱数量では、鮮魚は 8,946,226 kg で前年度対比 92.1%、冷凍魚は 4,332,356 kg で前年度対比 88.4%、塩干・加工品は 4,741,536 kg で前年度対比 90.4%となっている。

また、種別取扱金額では、鮮魚は 6,278,323,720 円で前年度対比 92.3%、冷凍魚は 3,387,388,025 円で前年度対比 95.9%、塩干・加工品は 4,404,301,293 円で前年度対比 91.1%となっている。

2. 出荷地別取扱状況

順位	取扱数量		取扱金額	
	出荷地	割合	出荷地	割合
1	宮 城	24.3	宮 城	21.7
2	福 島	19.4	福 島	18.1
3	東 京	11.6	東 京	15.2
4	千 葉	10.4	千 葉	9.5
5	青 森	6.2	北 海 道	6.9
6	北 海 道	5.3	青 森	4.9
7	茨 城	4.2	茨 城	4.2
8	岩 手	3.3	静 岡	3.1
9	静 岡	2.0	岩 手	2.0
10	新 潟	1.7	沖 縄	1.4
11	愛 知	1.2	新 潟	1.4
12	沖 縄	0.9	愛 知	1.1
13	愛 媛	0.9	福 岡	1.0
14	神 奈 川	0.8	愛 媛	1.0
15	群 馬	0.8	兵 庫	0.9
	計	93.0	計	92.4

3. kg当たりの平均単価

本年度の総平均価格は 781 円で前年度対比 102.2%、種別にみると鮮魚は 702 円で前年度対比 100.3%、冷凍魚は 782 円で前年度対比 108.5%、塩干・加工品は 929 円で前年度対比 100.8%となっている。

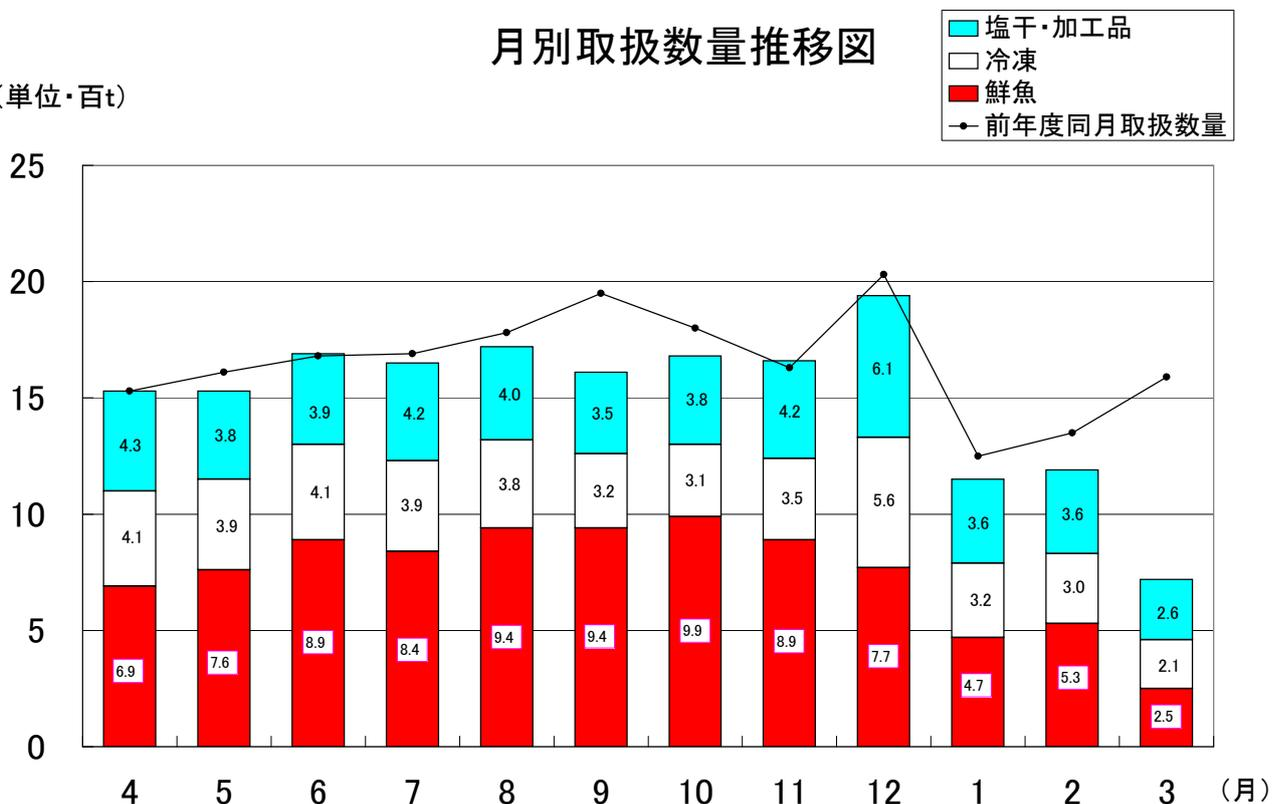
2. 取 扱

(1)総括表

区 分	総 計	4 月	5 月	6 月	7 月	8 月
開市日数	273 日	23 日	22 日	22 日	23 日	23 日
総 計	18,020,118	1,528,850	1,527,945	1,679,045	1,639,933	1,710,171
	14,070,013,038	1,193,648,057	1,177,955,229	1,154,090,554	1,263,365,499	1,325,831,438
一日平均取扱高	66,008	66,472	69,452	76,320	71,301	74,355
	51,538,509	51,897,742	53,543,420	52,458,662	54,928,935	57,644,845
平均単価	781	781	771	687	770	775
鮮 魚	8,946,226	692,502	763,074	887,311	835,811	937,518
	6,278,323,720	533,335,221	574,223,004	547,236,025	547,330,359	623,068,880
平均単価	702	770	753	617	655	665
冷 凍	4,332,356	407,678	385,767	405,387	385,781	375,818
	3,387,388,025	278,253,133	270,004,297	262,616,564	335,574,754	317,250,156
平均単価	782	683	700	648	870	844
塩干・加工品	4,741,536	428,670	379,104	386,347	418,341	396,835
	4,404,301,293	382,059,703	333,727,928	344,237,965	380,460,386	385,512,402
平均単価	929	891	880	891	909	971

月別取扱数量推移図

(単位・百t)



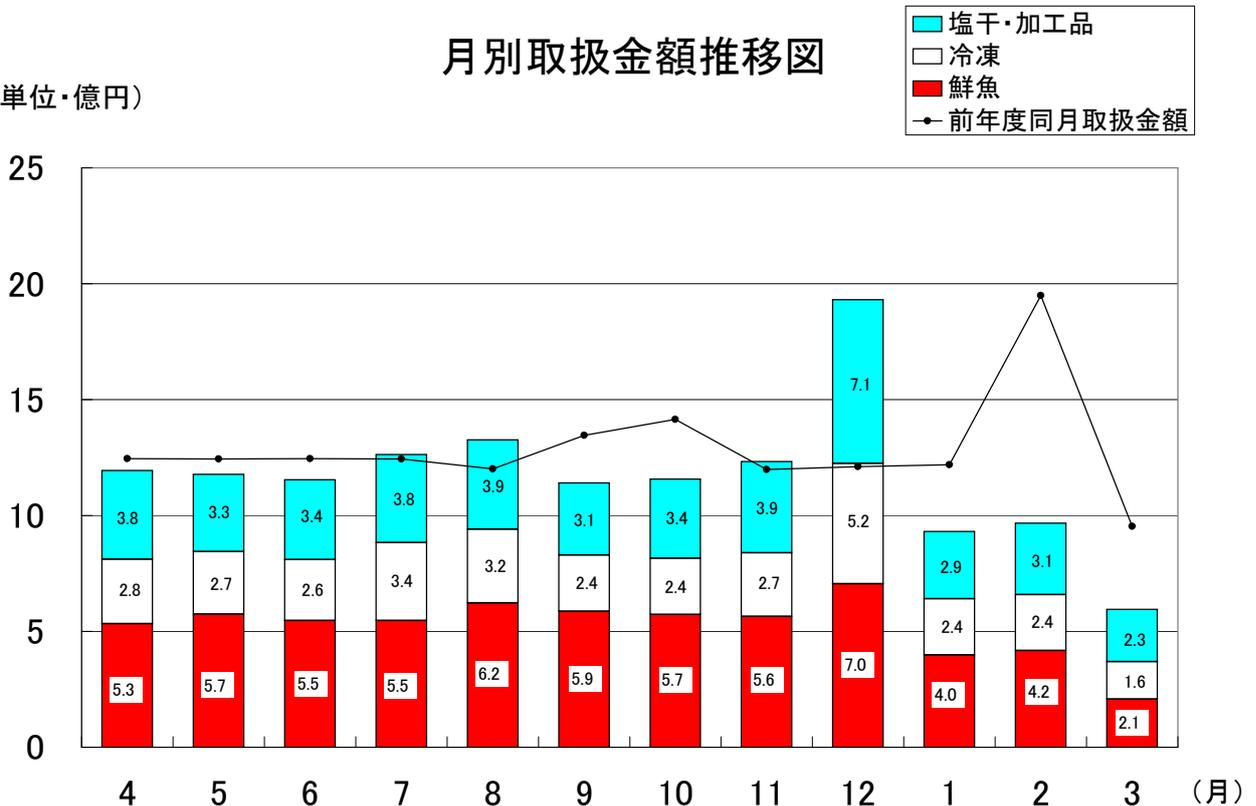
概 況

単位 上段：数量 = kg
下段：金額 = 円

9 月	10 月	11 月	12 月	1 月	2 月	3 月
23 日	23 日	23 日	25 日	21 日	22 日	23 日
1,604,840	1,677,057	1,660,509	1,938,477	1,146,514	1,187,417	719,360
1,140,182,729	1,157,659,000	1,232,532,424	1,930,649,393	931,457,927	967,338,434	595,302,354
69,776	72,916	72,196	77,539	54,596	53,974	31,277
49,573,162	50,333,000	53,588,366	77,225,976	44,355,139	43,969,929	25,882,711
710	690	742	996	812	815	828
935,816	990,713	892,675	765,064	466,470	525,728	253,544
586,675,512	572,721,609	564,831,059	704,935,432	398,268,671	417,026,841	208,671,107
627	578	633	921	854	793	823
321,043	309,793	351,434	562,486	319,967	298,148	209,054
243,186,836	242,047,648	274,672,655	519,605,272	242,560,318	241,171,654	160,444,738
757	781	782	924	758	809	767
347,981	376,551	416,400	610,927	360,077	363,541	256,762
310,320,381	342,889,743	393,028,710	706,108,689	290,628,938	309,139,939	226,186,509
892	911	944	1,156	807	850	881

月別取扱金額推移図

(単位・億円)



(2)県内・県外別取扱高表

区 分		総 計	4 月	5 月	6 月	7 月	8 月
鮮 魚	県内	2,138,967	105,933	113,900	341,973	310,688	260,240
		1,241,740,615	72,048,821	85,047,302	174,690,208	168,308,917	125,796,455
	県外	6,807,259	586,569	649,174	545,338	525,123	677,278
		5,036,583,105	461,286,400	489,175,702	372,545,817	379,021,442	497,272,425
冷 凍	県内	561,990	47,965	50,374	46,395	48,472	49,062
		497,347,664	37,181,289	41,763,587	34,281,629	44,171,496	53,542,150
	県外	3,770,366	359,713	335,393	358,992	337,309	326,756
		2,890,040,361	241,071,844	228,240,710	228,334,935	291,403,258	263,708,006
塩干・加工品	県内	800,933	71,733	65,965	67,687	61,394	61,039
		813,376,125	67,377,908	64,313,754	64,551,467	61,593,097	66,418,453
	県外	3,940,603	356,937	313,139	318,660	356,947	335,796
		3,590,925,168	314,681,795	269,414,174	279,686,498	318,867,289	319,093,949
総 計	県内	3,501,890	225,631	230,239	456,055	420,554	370,341
		2,552,464,404	176,608,018	191,124,643	273,523,304	274,073,510	245,757,058
	県外	14,518,228	1,303,219	1,297,706	1,222,990	1,219,379	1,339,830
		11,517,548,634	1,017,040,039	986,830,586	880,567,250	989,291,989	1,080,074,380
総合計	18,020,118	1,528,850	1,527,945	1,679,045	1,639,933	1,710,171	
	14,070,013,038	1,193,648,057	1,177,955,229	1,154,090,554	1,263,365,499	1,325,831,438	

(3)委託・買付別取扱高表

区 分		総 計	4 月	5 月	6 月	7 月	8 月
鮮 魚	委託	7,055,349	547,384	623,724	714,257	646,430	717,280
		4,416,967,061	383,021,249	418,186,706	392,453,397	376,107,052	422,803,863
	買付	1,890,877	145,118	139,350	173,054	189,381	220,238
		1,861,356,659	150,313,972	156,036,298	154,782,628	171,223,307	200,265,017
冷 凍	委託	44,918	3,777	3,043	3,454	2,786	4,394
		25,870,719	2,077,951	1,889,037	2,024,306	1,635,726	2,577,602
	買付	4,287,438	403,901	382,724	401,933	382,995	371,424
		3,361,517,306	276,175,182	268,115,260	260,592,258	333,939,028	314,672,554
塩干・加工品	委託	1,972,182	187,572	173,077	165,665	155,385	151,955
		1,460,257,744	141,218,940	124,711,099	119,320,006	117,098,170	118,435,772
	買付	2,769,354	241,098	206,027	220,682	262,956	244,880
		2,944,043,549	240,840,763	209,016,829	224,917,959	263,362,216	267,076,630
総 計	委託	9,072,449	738,733	799,844	883,376	804,601	873,629
		5,903,095,524	526,318,140	544,786,842	513,797,709	494,840,948	543,817,237
	買付	8,947,669	790,117	728,101	795,669	835,332	836,542
		8,166,917,514	667,329,917	633,168,387	640,292,845	768,524,551	782,014,201
総合計	18,020,118	1,528,850	1,527,945	1,679,045	1,639,933	1,710,171	
	14,070,013,038	1,193,648,057	1,177,955,229	1,154,090,554	1,263,365,499	1,325,831,438	

単位 上段：数量 = kg
下段：金額 = 円

9 月	10 月	11 月	12 月	1 月	2 月	3 月
176,230	264,381	210,784	150,058	81,710	82,808	40,262
97,903,816	119,670,318	103,281,912	124,174,631	64,326,912	66,824,751	39,666,572
759,586	726,332	681,891	615,006	384,760	442,920	213,282
488,771,696	453,051,291	461,549,147	580,760,801	333,941,759	350,202,090	169,004,535
37,436	38,751	44,666	88,064	40,022	43,175	27,608
35,447,101	33,331,417	35,212,018	83,881,232	37,564,216	39,353,725	21,617,804
283,607	271,042	306,768	474,422	279,945	254,973	181,446
207,739,735	208,716,231	239,460,637	435,724,040	204,996,102	201,817,929	138,826,934
54,853	57,786	66,022	116,949	70,849	67,477	39,179
54,661,884	64,465,611	76,781,914	139,271,483	58,557,088	60,535,695	34,847,771
293,128	318,765	350,378	493,978	289,228	296,064	217,583
255,658,497	278,424,132	316,246,796	566,837,206	232,071,850	248,604,244	191,338,738
268,519	360,918	321,472	355,071	192,581	193,460	107,049
188,012,801	217,467,346	215,275,844	347,327,346	160,448,216	166,714,171	96,132,147
1,336,321	1,316,139	1,339,037	1,583,406	953,933	993,957	612,311
952,169,928	940,191,654	1,017,256,580	1,583,322,047	771,009,711	800,624,263	499,170,207
1,604,840	1,677,057	1,660,509	1,938,477	1,146,514	1,187,417	719,360
1,140,182,729	1,157,659,000	1,232,532,424	1,930,649,393	931,457,927	967,338,434	595,302,354

単位 上段：数量 = kg
下段：金額 = 円

9 月	10 月	11 月	12 月	1 月	2 月	3 月
771,779	834,163	709,137	551,688	348,924	399,564	191,019
438,192,370	424,785,293	405,625,771	470,072,869	259,362,680	285,445,011	140,910,800
164,037	156,550	183,538	213,376	117,546	126,164	62,525
148,483,142	147,936,316	159,205,288	234,862,563	138,905,991	131,581,830	67,760,307
3,674	4,013	3,912	6,820	1,968	4,190	2,887
2,047,373	2,247,285	2,139,692	3,859,584	1,351,137	2,410,554	1,610,472
317,369	305,780	347,522	555,666	317,999	293,958	206,167
241,139,463	239,800,363	272,532,963	515,745,688	241,209,181	238,761,100	158,834,266
141,078	158,697	176,560	223,042	166,403	160,369	112,379
101,138,239	111,008,271	124,704,584	197,826,097	111,741,880	112,722,464	80,332,222
206,903	217,854	239,840	387,885	193,674	203,172	144,383
209,182,142	231,881,472	268,324,126	508,282,592	178,887,058	196,417,475	145,854,287
916,531	996,873	889,609	781,550	517,295	564,123	306,285
541,377,982	538,040,849	532,470,047	671,758,550	372,455,697	400,578,029	222,853,494
688,309	680,184	770,900	1,156,927	629,219	623,294	413,075
598,804,747	619,618,151	700,062,377	1,258,890,843	559,002,230	566,760,405	372,448,860
1,604,840	1,677,057	1,660,509	1,938,477	1,146,514	1,187,417	719,360
1,140,182,729	1,157,659,000	1,232,532,424	1,930,649,393	931,457,927	967,338,434	595,302,354

3 . 種 別 ・ 出 荷

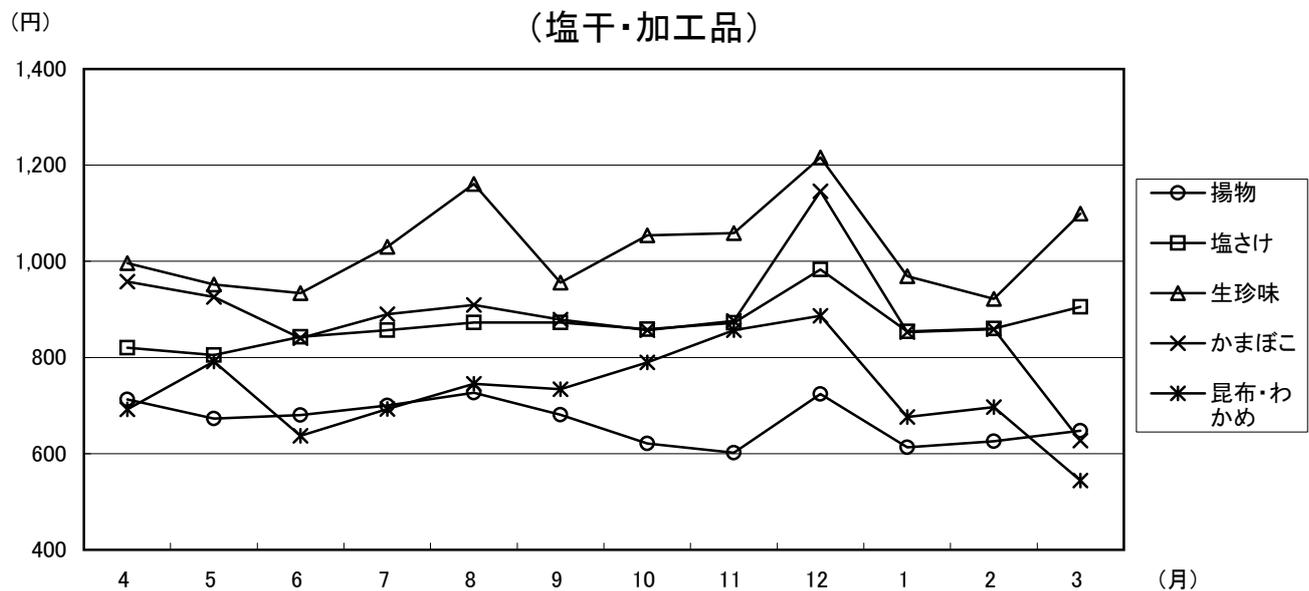
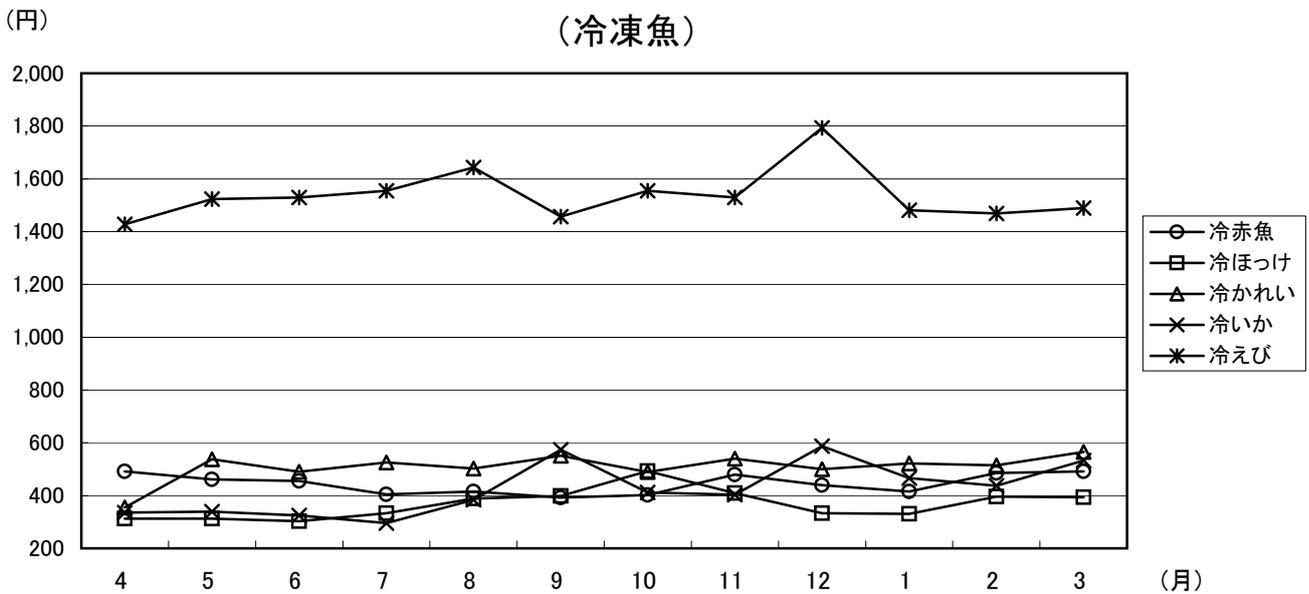
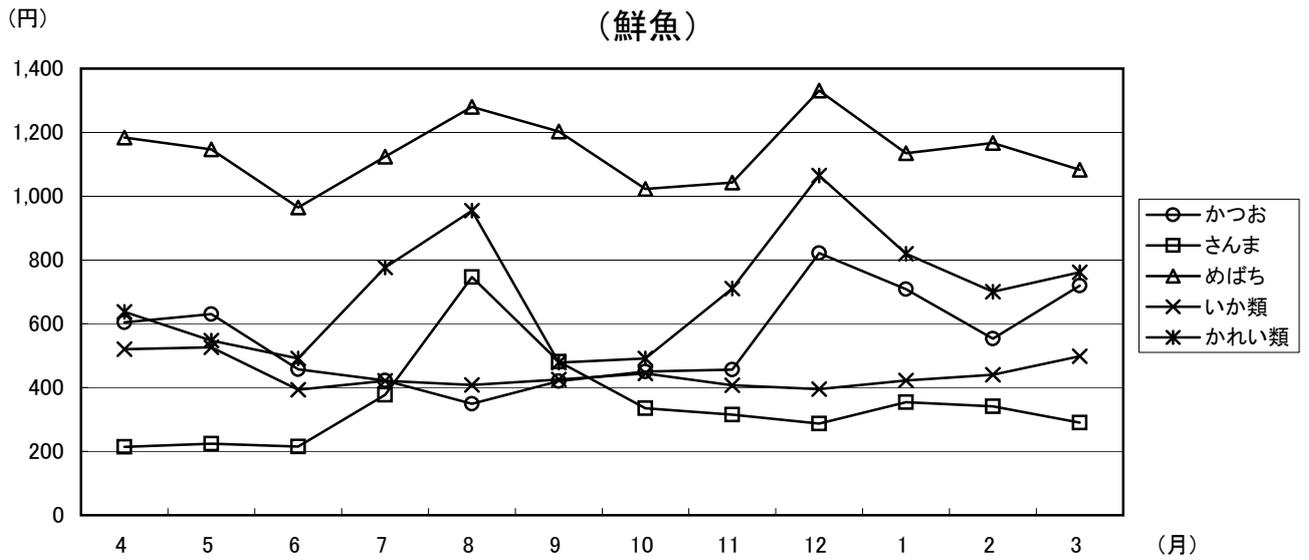
種別 出荷地別	合計		鮮 魚		冷 凍		塩干・加工品	
	数 量	金 額	数 量	金 額	数 量	金 額	数 量	金 額
福島	3,501,892	2,552,464,404	2,138,967	1,241,740,615	561,992	497,347,664	800,933	813,376,125
北海道	952,510	973,711,877	601,434	582,682,632	136,791	115,218,497	214,285	275,810,748
青森	1,109,922	691,488,358	663,927	337,621,935	193,291	99,613,500	252,704	254,252,923
岩手	595,776	279,144,056	570,888	238,430,917	6,573	4,004,679	18,315	36,708,460
宮城	4,386,208	3,048,556,798	1,104,798	726,590,597	1,830,721	1,118,269,399	1,450,689	1,203,696,802
秋田	58,249	43,351,898	34,104	17,956,375	15,752	6,705,758	8,393	18,689,765
山形	83,084	35,485,288	19,060	12,139,357			64,024	23,345,931
茨城	751,677	585,044,978	241,908	166,652,938	125,400	157,117,958	384,369	261,274,082
栃木	16,491	7,978,430	861	1,849,890			15,630	6,128,540
群馬	140,300	90,105,894	2,979	6,408,942	18,910	22,703,363	118,411	60,993,589
埼玉	35,407	41,758,267	9,387	6,899,231	11,038	6,529,040	14,982	28,329,996
千葉	1,880,676	1,342,216,089	1,502,965	935,606,587	50,118	99,785,157	327,593	306,824,345
東京	2,093,510	2,136,022,001	641,643	855,456,626	1,144,379	878,201,211	307,488	402,364,164
神奈川	147,852	118,818,666	61,306	28,566,663	16,157	35,150,301	70,389	55,101,702
新潟	314,734	195,507,189	38,507	20,485,654	4,301	5,957,096	271,926	169,064,439
富山	47,332	23,926,146	44,409	19,571,271			2,923	4,354,875
石川	9,172	9,470,665	3,726	2,905,480	424	612,360	5,022	5,952,825
福井	14,443	10,553,881	3,657	2,582,486	35	58,800	10,751	7,912,595
山梨	2,098	3,431,443					2,098	3,431,443
長野	108	668,867			90	453,600	18	215,267
岐阜	9,016	11,729,336			8,702	11,219,487	314	509,849
静岡	353,971	440,573,130	121,286	100,317,494	108,970	200,700,789	123,715	139,554,847
愛知	218,204	151,539,325	88,826	57,415,613	1,295	929,230	128,083	93,194,482
三重	114,838	121,931,569	57,446	51,816,386	56,123	66,731,379	1,269	3,383,804
滋賀	3,331	1,933,270	390	490,195			2,941	1,443,075
京都	3,514	4,319,294	3,322	4,129,832	156	116,844	36	72,618
大阪	48,714	56,892,065	43,258	46,625,403	4,814	8,974,710	642	1,291,952
兵庫	112,181	132,765,347	55,559	63,153,561	8,905	10,638,739	47,717	58,973,047
奈良								
和歌山	6,037	7,801,608	2,032	841,105	2	2,100	4,003	6,958,403
鳥取	19,383	22,296,571	12,425	11,165,271	2,800	5,569,054	4,158	5,562,246
島根	18,961	16,416,786	18,742	16,058,310			219	358,476
岡山	6,529	6,979,079	108	224,595			6,421	6,754,484
広島	51,093	49,900,048	47,261	43,298,954	430	383,880	3,402	6,217,214
山口	54,741	64,472,930	35,567	43,855,275	19	26,915	19,155	20,590,740
徳島								
香川	8,964	15,514,478	1,369	2,730,835	6,003	10,386,065	1,592	2,397,578
愛媛	162,135	145,528,100	155,134	130,067,169	3,976	6,763,206	3,025	8,697,725
高知	18	31,238	18	31,238				
福岡	112,992	145,559,074	57,621	33,417,062	3,394	4,134,229	51,977	108,007,783

地 別 取 扱 高 表

単位：kg・円

種別 出荷地別	合計		鮮 魚		冷 凍		塩干・加工品	
	数 量	金 額	数 量	金 額	数 量	金 額	数 量	金 額
佐賀	34,271	24,244,587	34,271	24,244,587				
長崎	61,129	54,869,079	58,339	49,721,702	2,232	4,520,527	558	626,850
熊本	113,485	76,852,923	112,667	76,150,603			818	702,320
大分	56,978	32,395,019	56,458	31,261,016			520	1,134,003
宮崎	84,480	51,910,030	79,705	49,355,117	4,775	2,554,913		
鹿児島	57,717	48,299,056	57,689	48,257,875			28	41,181
沖縄	166,003	195,553,901	162,213	189,546,326	3,790	6,007,575		
総 計	18,020,126	14,070,013,038	8,946,232	6,278,323,720	4,332,358	3,387,388,025	4,741,536	4,404,301,293
平均単価		781		702		782		929

4. 月別・品目月別平均単価推移図



花 き 部

1. 平成 22 年度 概 況

1. 総 取 扱 高

本年度は、春の降雪や夏の酷暑による花の生育の遅れ、取扱数量の減少に伴う単価の上昇、また、東日本大震災に伴う諸々の影響が原因し、総取扱数量は 13,129,582 本/鉢/個で前年度対比 87.7%、総取扱金額は 851,608,553 円で前年度対比 95.3%となった。

一ヶ月平均取扱数量は 1,094,132 本/鉢/個で、最高は 8 月の 1,695,382 本/鉢/個、最低は 3 月の 787,967 本/鉢/個であった。

本年度の開市日数は 285 日であり、一日平均取扱数量は 46,069 本/鉢/個、最高は 8 月 9 日の 342,278 本/鉢/個で、最低は 10 月 7 日の 9,025 本/鉢/個であった。また、一日平均取扱金額は 2,988,100 円で、最高は 8 月 9 日の 25,740,881 円、最低は 3 月 28 日の 1,200,885 円であった。

種別取扱数量では、切り花は 12,415,850 本で前年度対比 87.7%、鉢物は 255,266 鉢で前年度対比 89.4%、観葉植物は 18,521 鉢で前年度対比 98.4%、花木・庭木は 97,016 鉢で前年度対比 77.6%、苗物は 329,296 本で前年度対比 89.0%、球根・種子は 11,633 個で前年度対比 95.0%となっている。

また、種別取扱金額では、切り花は 721,983,720 円で前年度対比 96.0%、鉢物は 94,980,002 円で前年度対比 92.6%、観葉植物は 7,258,873 円で前年度対比 83.2%、花木・庭木は 9,255,048 円で前年度対比 95.5%、苗物は 17,458,353 円で前年度対比 90.8%、球根・種子は 651,557 円で前年度対比 83.0%となっている。

2. 出荷地別取扱状況

順位	取扱数量		取扱金額	
	出荷地	割合	出荷地	割合
1	愛知	17.7	愛知	19.8
2	福島	16.6	福島	16.8
3	千葉	7.7	茨城	7.6
4	沖縄	7.3	静岡	6.1
5	茨城	7.2	千葉	5.9
6	東南アジア	6.3	東南アジア	5.4
7	静岡	5.7	埼玉	4.6
8	東京	3.3	沖縄	4.6
9	コロンビア	2.5	岩手	2.6
10	岩手	2.2	山形	2.4
11	鹿児島	2.1	栃木	2.3
12	長野	2.1	長野	2.3
13	タイ	1.8	東京	2.0
14	埼玉	1.7	新潟	2.0
15	大阪	1.5	高知	1.9
	計	85.7	計	86.3

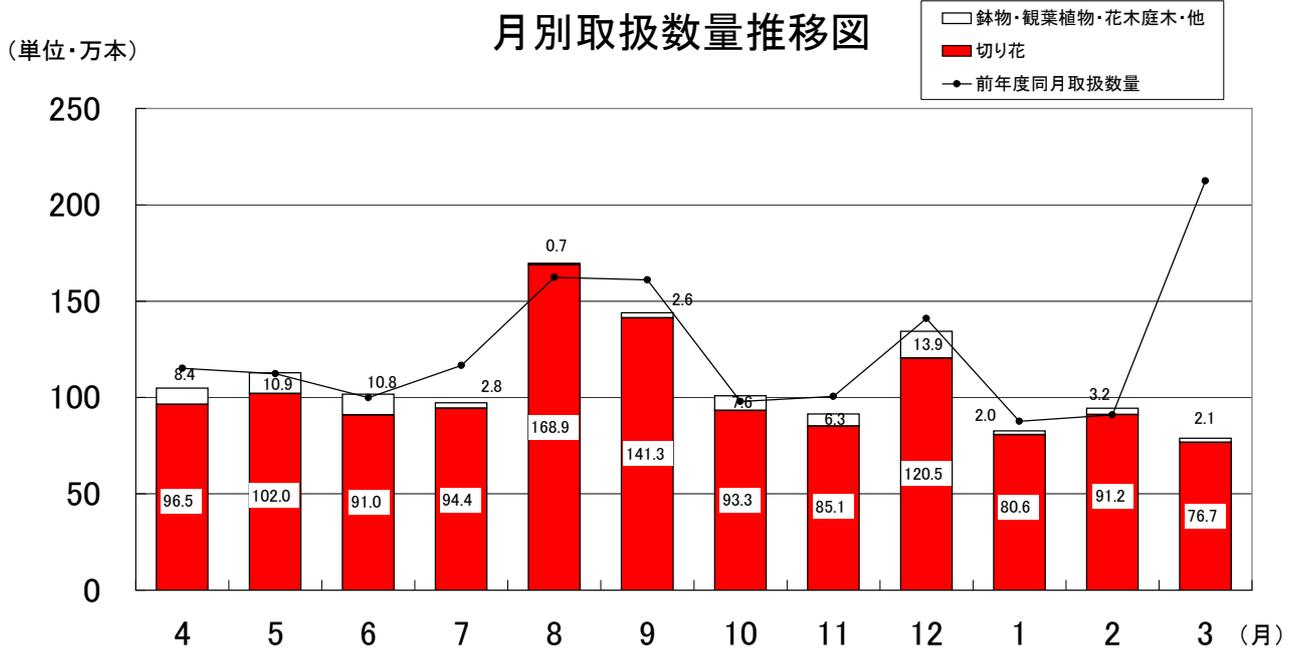
3. 本/鉢/個当たりの平均単価

本年度の総平均価格は 65 円で前年度対比 108.3%、種別にみると切り花は 58 円で前年度対比 109.4%、鉢物は 372 円で前年度対比 103.3%、観葉植物は 392 円で前年度対比 84.5%、花木・庭木は 95 円で前年度対比 123.4%、苗物は 53 円で前年度対比 101.9%、球根・種子は 56 円で前年度対比 112.0%となっている。

2. 取 扱

(1)総括表

区 分	総 計	4 月	5 月	6 月	7 月	8 月
開市日数	285 日	26 日	26 日	26 日	22 日	21 日
総 計	13,129,582	1,049,226	1,129,631	1,018,299	971,918	1,695,382
	851,608,553	67,737,143	72,416,584	72,170,464	61,933,504	103,427,226
一日平均取扱高	46,069	40,355	43,447	39,165	44,178	80,732
	2,988,100	2,605,275	2,785,253	2,775,787	2,815,159	4,925,106
平均単価	65	65	64	71	64	61
切り花	12,415,850	965,141	1,020,498	909,844	944,316	1,688,720
	721,983,720	51,800,786	53,922,890	57,509,188	55,047,561	100,413,159
平均単価	58	54	53	63	58	59
鉢 物	255,266	32,326	32,218	31,539	14,622	5,185
	94,980,002	11,669,113	13,492,438	9,627,156	5,775,021	2,789,136
平均単価	372	361	419	305	395	538
観葉植物	18,521	2,423	2,738	4,045	1,654	536
	7,258,873	1,362,754	890,568	1,381,989	723,524	198,030
平均単価	392	562	325	342	437	369
花木庭木	97,016	22	202	179	5	
	9,255,048	390,180	114,818	148,050	13,650	
平均単価	95	17,735	568	827	2,730	
苗物	329,296	47,214	73,575	72,692	9,321	941
	17,458,353	2,390,410	3,962,270	3,504,081	352,748	26,901
平均単価	53	51	54	48	38	29
球根種子	11,633	2,100	400			
	651,557	123,900	33,600			
平均単価	56	59	84			
その他	2,000				2,000	
	21,000				21,000	
平均単価	11				11	



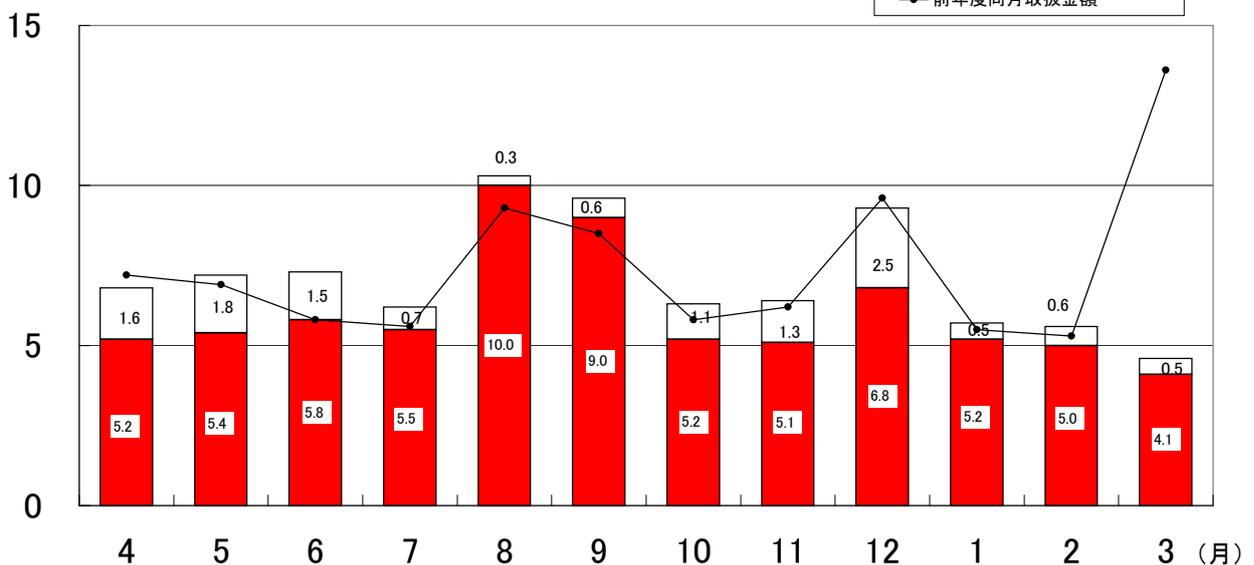
概況

単位 上段：数量＝本・鉢・個
下段：金額＝円

9月	10月	11月	12月	1月	2月	3月
21日	26日	26日	25日	19日	20日	27日
1,439,206	1,009,069	914,096	1,344,204	826,636	943,948	787,967
96,118,922	62,796,148	63,775,586	92,906,153	56,234,540	55,832,579	46,259,704
68,534	38,810	35,158	53,768	43,507	47,197	29,184
4,577,092	2,415,236	2,452,907	3,716,246	2,959,713	2,791,629	1,713,322
67	62	70	69	68	59	59
1,412,803	932,629	851,008	1,205,134	806,248	912,432	767,077
89,837,391	51,879,244	50,781,698	67,922,210	51,687,242	49,816,918	41,365,433
64	56	60	56	64	55	54
16,351	22,292	27,094	29,722	13,146	17,617	13,154
5,300,841	7,166,051	9,933,767	15,765,940	3,958,857	5,172,563	4,329,119
324	321	367	530	301	294	329
2,071	1,041	1,078	856	461	1,353	265
657,321	584,262	532,886	248,094	222,915	314,969	141,561
317	561	494	290	484	233	534
	247	344	95,870	95	4	48
	73,395	150,056	8,271,344	52,920	24,045	16,590
	297	436	86	557	6,011	346
7,981	45,877	33,842	12,422	6,620	11,922	6,889
323,369	2,805,842	2,286,879	681,765	290,682	492,366	341,040
41	61	68	55	44	41	50
	6,983	730	200	66	620	534
	287,354	90,300	16,800	21,924	11,718	65,961
	41	124	84	332	19	124

月別取扱金額推移図

(単位・千万円)



(2)県内・県外別取扱高表

区 分		総 計	4 月	5 月	6 月	7 月	8 月
切り花	県内	1,925,440	51,435	68,583	122,342	202,659	657,027
		111,483,873	3,077,818	4,784,362	8,416,249	11,441,934	33,009,144
	県外	10,490,410	913,706	951,915	787,502	741,657	1,031,693
		610,499,847	48,722,968	49,138,528	49,092,939	43,605,627	67,404,015
鉢物	県内	73,725	8,231	10,233	6,096	4,194	1,289
		20,854,745	2,340,303	3,875,109	1,080,429	400,355	199,878
	県外	181,541	24,095	21,985	25,443	10,428	3,896
		74,125,257	9,328,810	9,617,329	8,546,727	5,374,666	2,589,258
観葉植物	県内	1,455	567	168	200	140	32
		132,195	33,285	5,292	6,090	2,205	15,855
	県外	17,066	1,856	2,570	3,845	1,514	504
		7,126,678	1,329,469	885,276	1,375,899	721,319	182,175
花木庭木	県内	497	7	26	30		
		1,950,743	17,850	3,308	9,450		
	県外	96,519	15	176	149	5	
		7,304,305	372,330	111,510	138,600	13,650	
苗物	県内	175,480	22,506	42,327	35,106	4,814	480
		8,622,885	996,303	2,083,473	1,544,183	172,872	11,088
	県外	153,816	24,708	31,248	37,586	4,507	461
		8,835,468	1,394,107	1,878,797	1,959,898	179,876	15,813
球根種子	県内	0					
		0					
	県外	11,633	2,100	400			
		651,557	123,900	33,600			
その他	県内	0					
		0					
	県外	2,000				2,000	
		21,000				21,000	
総計	県内	2,176,597	82,746	121,337	163,774	211,807	658,828
		143,044,441	6,465,559	10,751,544	11,056,401	12,017,366	33,235,965
	県外	10,952,985	966,480	1,008,294	854,525	760,111	1,036,554
		708,564,112	61,271,584	61,665,040	61,114,063	49,916,138	70,191,261
総合計		13,129,582	1,049,226	1,129,631	1,018,299	971,918	1,695,382
		851,608,553	67,737,143	72,416,584	72,170,464	61,933,504	103,427,226

単位 上段：数量＝本・鉢・個
下段：金額＝円

9月	10月	11月	12月	1月	2月	3月
506,658	126,879	34,266	49,656	28,467	41,018	36,450
28,532,312	6,778,989	2,974,435	5,694,035	2,777,765	2,997,582	999,248
906,145	805,750	816,742	1,155,478	777,781	871,414	730,627
61,305,079	45,100,255	47,807,263	62,228,175	48,909,477	46,819,336	40,366,185
3,920	4,959	6,816	9,418	5,630	7,295	5,644
787,542	1,271,309	2,594,634	5,189,604	908,250	1,185,020	1,022,312
12,431	17,333	20,278	20,304	7,516	10,322	7,510
4,513,299	5,894,742	7,339,133	10,576,336	3,050,607	3,987,543	3,306,807
	13		14		293	28
	37,800	-525	23,730		7,287	1,176
2,071	1,028	1,078	842	461	1,060	237
657,321	546,462	533,411	224,364	222,915	307,682	140,385
	85		348	1		
	26,775		1,880,760	12,600		
	162	344	95,522	94	4	48
	46,620	150,056	6,390,584	40,320	24,045	16,590
3,371	34,264	20,450	3,299	1,491	5,288	2,084
78,173	1,915,326	1,358,910	153,153	71,537	172,746	65,121
4,610	11,613	13,392	9,123	5,129	6,634	4,805
245,196	890,516	927,969	528,612	219,145	319,620	275,919
	6,983	730	200	66	620	534
	287,354	90,300	16,800	21,924	11,718	65,961
513,949	166,200	61,532	62,735	35,589	53,894	44,206
29,398,027	10,030,199	6,927,454	12,941,282	3,770,152	4,362,635	2,087,857
925,257	842,869	852,564	1,281,469	791,047	890,054	743,761
66,720,895	52,765,949	56,848,132	79,964,871	52,464,388	51,469,944	44,171,847
1,439,206	1,009,069	914,096	1,344,204	826,636	943,948	787,967
96,118,922	62,796,148	63,775,586	92,906,153	56,234,540	55,832,579	46,259,704

(3)委託・買付別取扱高表

区 分		総 計	4 月	5 月	6 月	7 月	8 月
切り花	委託	10,755,901	860,583	873,615	720,883	754,577	1,501,381
		581,378,343	43,096,104	42,549,685	42,168,714	40,888,495	84,651,162
	買付	1,659,949	104,558	146,883	188,961	189,739	187,339
		140,605,377	8,704,682	11,373,205	15,340,474	14,159,066	15,761,997
鉢物	委託	235,580	29,123	28,270	27,750	14,403	5,178
		81,692,292	9,619,586	11,008,946	7,505,946	5,058,711	2,760,471
	買付	19,686	3,203	3,948	3,789	219	7
		13,287,710	2,049,527	2,483,492	2,121,210	716,310	28,665
観葉植物	委託	17,363	2,226	2,570	3,673	1,591	533
		5,678,118	1,152,995	667,180	1,123,479	488,849	182,280
	買付	1,158	197	168	372	63	3
		1,580,755	209,759	223,388	258,510	234,675	15,750
花木庭木	委託	96,775	22	201	178	5	0
		9,191,617	390,180	112,508	144,900	13,650	0
	買付	241	0	1	1	0	0
		63,431	0	2,310	3,150	0	0
苗物	委託	324,386	45,935	72,311	71,605	9,321	941
		16,799,351	2,239,892	3,720,024	3,373,671	352,748	26,901
	買付	4,910	1,279	1,264	1,087	0	0
		659,002	150,518	242,246	130,410	0	0
球根種子	委託	11,633	2,100	400	0	0	0
		651,557	123,900	33,600	0	0	0
	買付	0	0	0	0	0	0
		0	0	0	0	0	0
その他	委託	2,000	0	0	0	2,000	0
		21,000	0	0	0	21,000	0
	買付	0	0	0	0	0	0
		0	0	0	0	0	0
総計	委託	11,443,638	939,989	977,367	824,089	781,897	1,508,033
		695,412,278	56,622,657	58,091,943	54,316,710	46,823,453	87,620,814
	買付	1,685,944	109,237	152,264	194,210	190,021	187,349
		156,196,275	11,114,486	14,324,641	17,853,754	15,110,051	15,806,412
総合計		13,129,582	1,049,226	1,129,631	1,018,299	971,918	1,695,382
		851,608,553	67,737,143	72,416,584	72,170,464	61,933,504	103,427,226

単位 $\frac{\text{上段：数量} = \text{本・鉢・個}}{\text{下段：金額} = \text{円}}$

9 月	10 月	11 月	12 月	1 月	2 月	3 月
1,218,841	805,602	750,929	1,101,356	692,642	811,145	664,347
73,119,333	40,455,485	40,478,348	58,818,353	41,396,271	40,972,558	32,783,835
193,962	127,027	100,079	103,778	113,606	101,287	102,730
16,718,058	11,423,759	10,303,350	9,103,857	10,290,971	8,844,360	8,581,598
16,338	20,238	24,828	27,368	12,996	17,359	11,729
5,233,746	5,676,017	8,539,881	14,366,132	3,818,766	4,820,393	3,283,697
13	2,054	2,266	2,354	150	258	1,425
67,095	1,490,034	1,393,886	1,399,808	140,091	352,170	1,045,422
2,049	955	906	844	461	1,292	263
568,071	359,142	287,333	185,619	222,915	301,844	138,411
22	86	172	12	0	61	2
89,250	225,120	245,553	62,475	0	13,125	3,150
0	215	201	95,806	95	4	48
0	66,675	123,375	8,246,774	52,920	24,045	16,590
0	32	143	64	0	0	0
0	6,720	26,681	24,570	0	0	0
7,981	45,637	33,170	12,290	6,620	11,922	6,653
323,369	2,785,682	2,202,837	666,813	290,682	492,366	324,366
0	240	672	132	0	0	236
0	20,160	84,042	14,952	0	0	16,674
0	6,983	730	200	66	620	534
0	287,354	90,300	16,800	21,924	11,718	65,961
0	0	0	0	0	0	0
0	0	0	0	0	0	0
0	0	0	0	0	0	0
0	0	0	0	0	0	0
0	0	0	0	0	0	0
0	0	0	0	0	0	0
1,245,209	879,630	810,764	1,237,864	712,880	842,342	683,574
79,244,519	49,630,355	51,722,074	82,300,491	45,803,478	46,622,924	36,612,860
193,997	129,439	103,332	106,340	113,756	101,606	104,393
16,874,403	13,165,793	12,053,512	10,605,662	10,431,062	9,209,655	9,646,844
1,439,206	1,009,069	914,096	1,344,204	826,636	943,948	787,967
96,118,922	62,796,148	63,775,586	92,906,153	56,234,540	55,832,579	46,259,704

3 . 種 別 ・ 出 荷

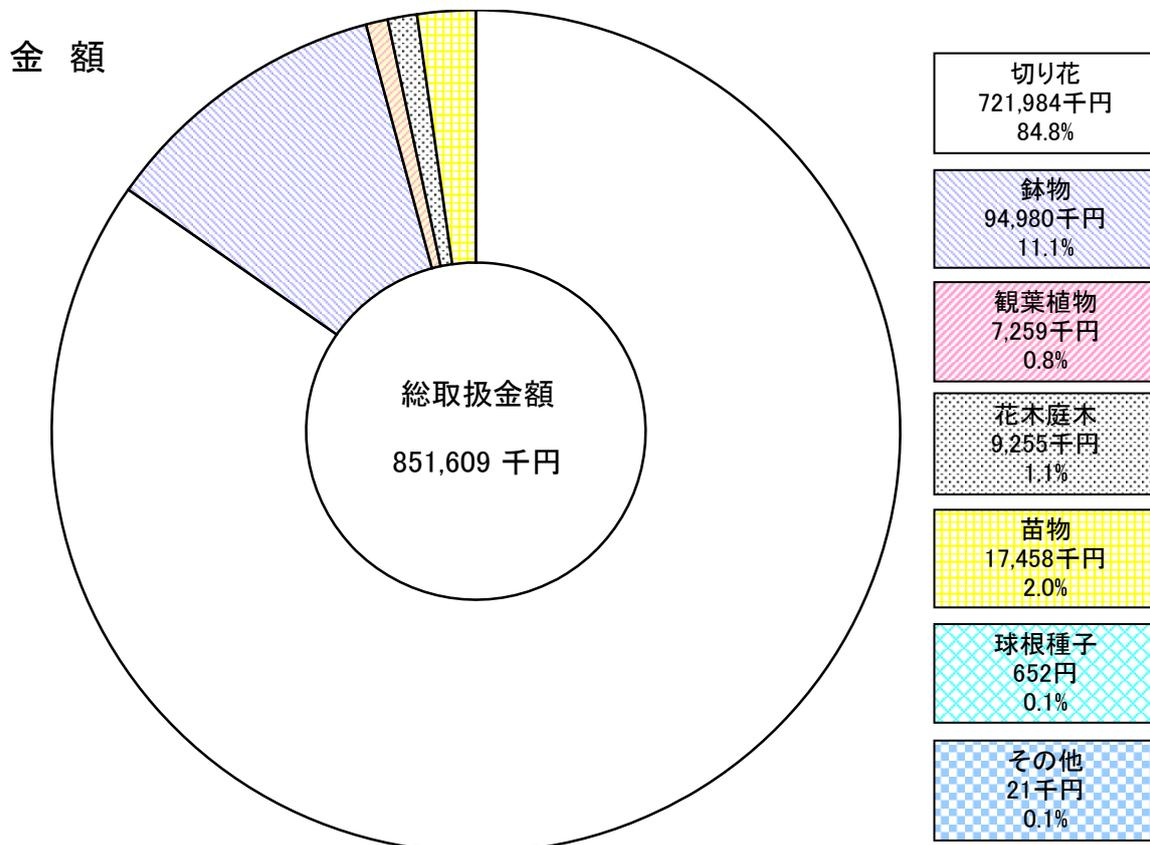
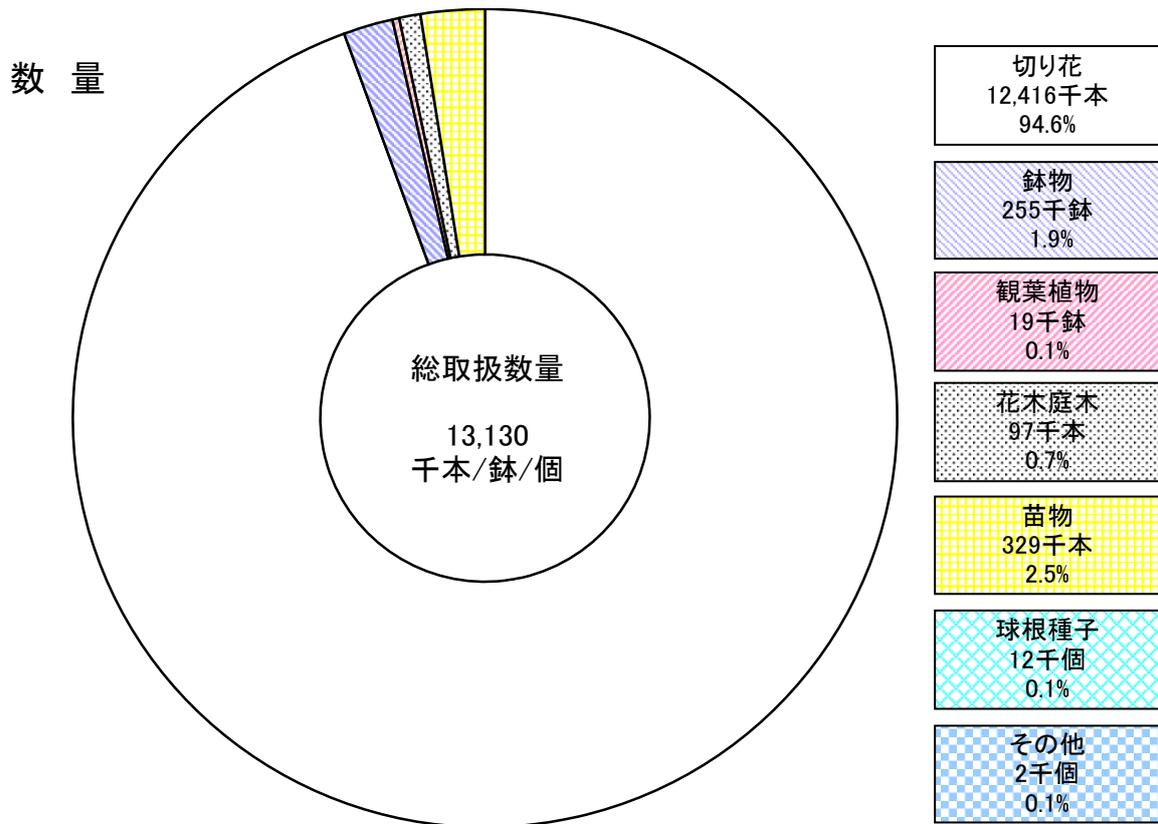
種別 出荷地別	合計		切 花		鉢 物		その他	
	数 量	金 額	数 量	金 額	数 量	金 額	数 量	金 額
福島	2,176,597	143,044,435	1,925,440	111,483,871	73,725	20,854,743	177,432	10,705,821
北海道	61,410	4,402,645	61,410	4,402,645				
青森	35,970	1,332,335	6,795	187,950	25,347	1,101,062	3,828	43,323
岩手	295,040	21,765,114	293,781	20,372,930	1,259	1,392,185		
宮城	1,844	135,324	340	40,110	720	42,588	784	52,626
秋田	650	93,870	650	93,870				
山形	195,203	20,698,367	176,779	17,758,818	15,956	2,815,250	2,468	124,299
茨城	943,464	64,333,595	740,904	39,810,572	41,807	16,263,870	160,753	8,259,153
栃木	166,270	19,634,202	124,944	9,887,819	18,685	8,529,864	22,641	1,216,520
群馬	89,624	8,068,436	89,624	8,068,436				
埼玉	226,718	39,210,980	172,171	9,541,728	38,145	25,814,744	16,402	3,854,508
千葉	1,007,468	49,986,269	953,204	41,060,145	5,033	4,034,825	49,231	4,891,299
東京	435,097	16,673,783	434,238	15,750,623	442	776,580	417	146,580
神奈川	3,061	914,445	2,710	255,150	351	659,295		
新潟	149,486	16,626,246	133,632	15,249,570	7,163	1,023,141	8,691	353,535
富山								
石川	3,400	253,050	3,400	253,050				
福井								
山梨	50,007	3,843,851	50,003	3,817,601	4	26,250		
長野	275,952	19,227,569	275,148	14,629,556	804	4,598,013		
岐阜	14,314	2,684,451			10,224	1,462,031	4,090	1,222,421
静岡	749,532	52,125,497	732,454	45,690,971	11,154	4,172,826	5,924	2,261,700
愛知	2,322,471	168,673,922	2,313,631	167,073,879	3,506	906,423	5,334	693,620
三重	85	116,025			85	116,025		
滋賀								
京都	28,580	1,165,605	28,500	1,147,335	20	3,780	60	14,490
大阪	202,598	11,726,453	202,098	11,621,453	500	105,000		
兵庫	1,680	82,950	1,680	82,950				
奈良	10,604	228,249	10,604	228,249				
和歌山	184,163	10,090,731	184,163	10,090,731				
鳥取								
島根	200	25,305	200	25,305				
岡山	336	281,505			336	281,505		
広島								
山口								
徳島	4,540	576,272	4,540	576,272				
香川	3,130	196,665	3,130	196,665				
愛媛	1,900	314,633	1,900	314,633				
高知	104,916	15,984,623	104,916	15,984,623				
福岡	4,350	222,338	4,350	222,338				

地別取扱高表

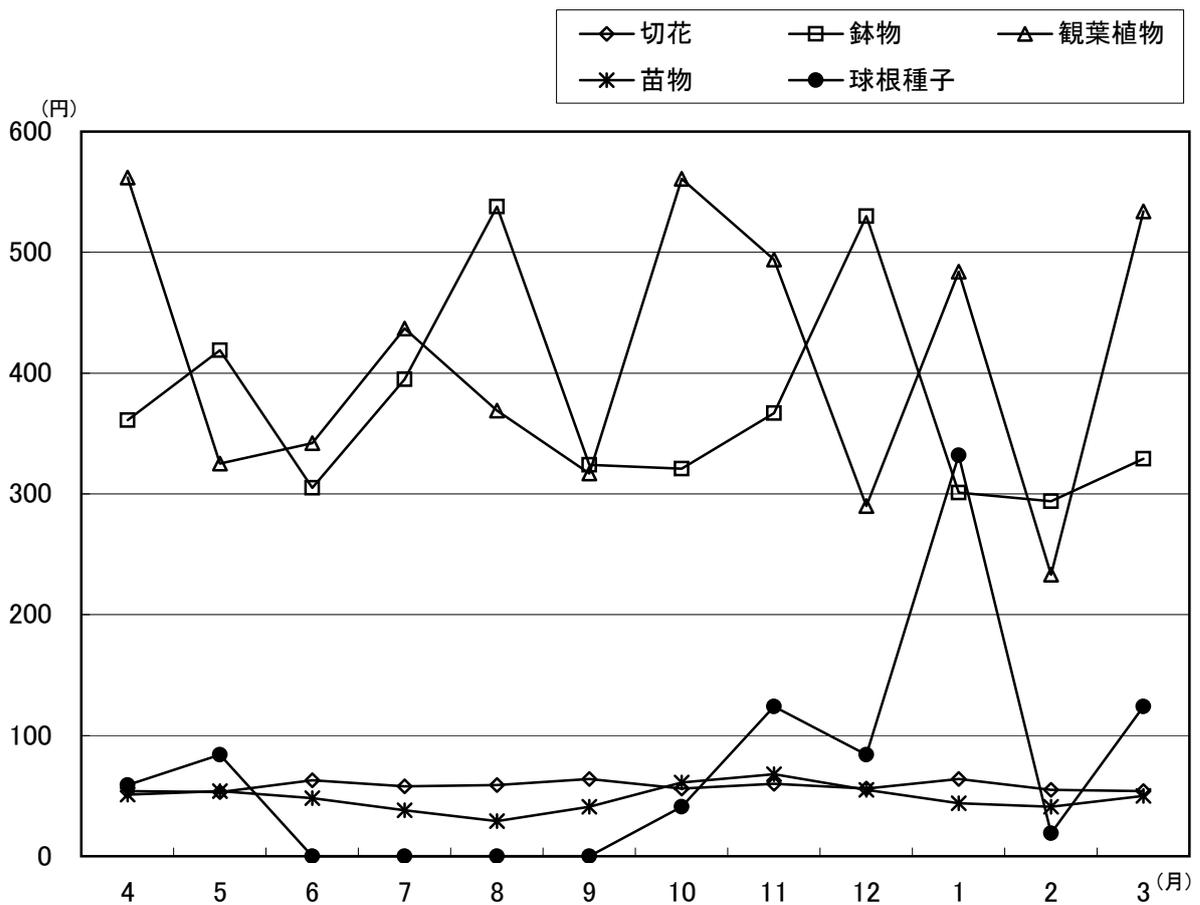
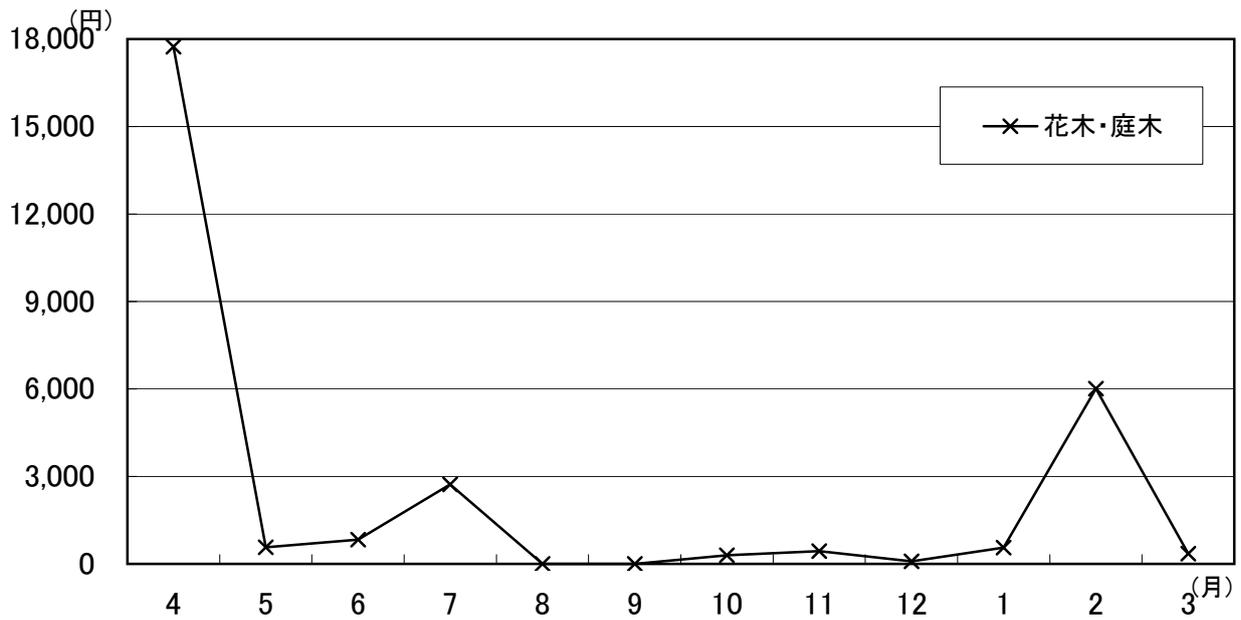
単位：本/鉢/個・円

種別 出荷地別	合計		切花		鉢物		その他	
	数量	金額	数量	金額	数量	金額	数量	金額
佐賀	18,546	399,698	18,546	399,698				
長崎	240	32,550	240	32,550				
熊本	69,955	7,869,514	69,955	7,869,514				
大分	97,865	3,337,058	97,865	3,337,058				
宮崎	139,040	3,259,893	139,040	3,259,893				
鹿児島	279,742	12,749,478	279,365	11,987,808			377	761,670
沖縄	954,804	38,873,289	954,770	38,830,029			34	43,260
アメリカ	102,680	2,230,515	102,680	2,230,515				
中南米	360	34,440	360	34,440				
コロンビア	331,558	15,414,714	331,558	15,414,714				
ベトナム	1,200	20,475	1,200	20,475				
インドネシア	3,720	36,540	3,720	36,540				
台湾	116,526	9,071,202	116,526	9,071,202				
韓国	75,916	3,907,670	75,916	3,907,670				
中国	96,134	3,117,660	96,134	3,117,660				
東南アジア	830,603	46,141,153	830,603	46,141,153				
タイ	235,341	8,864,079	235,341	8,864,079				
ニュージーランド	5,575	350,123	5,575	350,123				
オーストラリア	3,383	162,530	3,383	162,530				
オランダ	6,370	474,443	6,370	474,443				
イスラエル	400	8,400	400	8,400				
エクアドル	6,464	383,985	6,464	383,985				
南アフリカ	2,500	129,413	2,500	129,413				
総計	13,129,582	851,608,551	12,415,850	721,983,731	255,266	94,979,997	458,466	34,644,824
平均単価		65		58		372		76

4. 数量・金額別取扱高比率図



5. 月別・品目別平均単価推移図





市章は、いわき市の「い」の字
を図案化し、市の飛躍する姿と
融和・団結が象徴されている。
(昭和 42 年 10 月 1 日制定)

いわき分

平成22年度 いわき市中央卸売市場 青果部取扱状況 (22年度計)

単位 数量=kg・金額=円

品目	全 国 分						い わ き 産							
	数量 (A)	単 価		金 額 (B)	前年同月対比		数量 (C)	比率 (C/A)	単 価		金 額 (D)	比率 (D/B)	前年同月対比	
		当月	前年 同月		数量	金額			当月	前年 同月			数量	金額
野菜 計	33,397,039	212	192	7,077,992,461	96.7%	106.7%	3,353,923	10.0%	264	229	885,958,306	12.5%	91.4%	105.6%
だいこん	3,738,972	90	82	337,676,025	104.4%	115.7%	92,064	2.5%	47	39	4,361,691	1.3%	75.6%	92.1%
かぶ	198,789	135	125	26,918,250	97.3%	105.3%	78,035	39.3%	117	106	9,126,283	33.9%	94.9%	104.7%
にんじん	1,961,087	139	96	273,241,774	85.7%	124.6%	11,348	0.6%	143	102	1,626,312	0.6%	68.9%	96.8%
はくさい	2,393,040	84	60	201,252,336	96.6%	136.0%	74,928	3.1%	53	25	3,952,444	2.0%	61.0%	130.9%
キャベツ	4,666,315	107	88	497,316,639	105.0%	127.5%	94,746	2.0%	89	57	8,446,673	1.7%	53.7%	84.1%
ほうれんそう	336,269	498	428	167,482,794	87.2%	101.3%	46,684	13.9%	290	266	13,534,860	8.1%	76.7%	83.6%
ねぎ	1,060,866	265	230	281,062,332	94.3%	108.7%	717,529	67.6%	236	217	169,091,946	60.2%	92.7%	100.7%
にら	226,485	490	433	111,059,494	84.1%	95.3%	1,968	0.9%	313	229	616,406	0.6%	169.8%	232.3%
セルリー	118,490	346	311	41,006,119	83.3%	92.6%	774	0.7%	108	170	83,681	0.2%	78.5%	50.0%
カリフラワー	41,112	161	133	6,601,887	79.3%	95.6%	21,403	52.1%	105	86	2,250,848	34.1%	81.0%	98.8%
ブロッコリー	183,758	292	213	53,617,626	64.2%	87.8%	45,916	25.0%	228	144	10,481,333	19.5%	47.5%	75.5%
レタス	815,306	218	191	177,373,788	94.2%	107.2%	15,384	1.9%	132	140	2,035,280	1.1%	78.9%	74.8%
きゅうり	1,368,056	254	236	346,884,366	83.3%	89.3%	281,640	20.6%	166	167	46,859,362	13.5%	90.0%	89.6%
なす	827,737	307	275	253,726,885	89.9%	100.3%	59,352	7.2%	111	130	6,598,042	2.6%	93.8%	80.3%
トマト	2,323,337	325	294	755,010,491	96.7%	106.8%	1,024,758	44.1%	313	301	320,324,344	42.4%	116.0%	120.4%
ミニトマト	332,107	598	525	198,556,016	92.8%	105.7%	20,152	6.1%	679	595	13,689,212	6.9%	95.9%	109.4%
ピーマン	485,601	420	377	204,005,595	92.1%	102.5%	5,254	1.1%	327	406	1,719,607	0.8%	72.7%	58.6%
いんげん	105,322	841	585	88,549,787	64.3%	92.5%	24,156	22.9%	680	477	16,435,265	18.6%	55.4%	79.1%
かんしょ	1,091,265	155	119	169,105,338	100.8%	131.1%	3,322	0.3%	87	64	288,358	0.2%	56.5%	76.9%
ばれいしょ	1,814,424	146	129	264,379,043	102.4%	116.0%	80,478	4.4%	97	136	7,775,486	2.9%	88.9%	63.0%
さといも	195,961	283	199	55,400,024	77.8%	110.6%	19,895	10.2%	207	123	4,126,908	7.4%	56.8%	95.5%
たまねぎ	3,952,772	116	104	460,032,693	96.5%	108.1%	84,719	2.1%	80	86	6,751,562	1.5%	79.7%	73.5%
生しいたけ	284,533	790	867	224,723,964	131.6%	119.9%	82,621	29.0%	769	754	63,571,796	28.3%	277.8%	283.6%
カット野菜	5,225	435	421	2,274,618	116.5%	120.6%	17	0.3%	736	588	12,517	0.6%	85.0%	106.5%
その他の野菜	4,870,210	386	380	1,880,734,577	98.1%	99.6%	466,780	9.6%	369	343	172,198,090	9.2%	81.8%	88.1%
果実 計	29,424,491	293	239	8,632,202,993	83.6%	102.7%	972,153	3.3%	412	314	400,070,102	4.6%	83.4%	109.4%
みかん	4,804,083	280	183	1,347,419,193	69.7%	106.9%	0	—	—	—	0	—	—	—
りんご	2,573,943	268	223	690,093,721	81.1%	97.6%	10	0.0%	53	—	525	0.0%	—	—
なし	1,833,918	324	227	594,209,643	79.2%	113.3%	750,758	40.9%	320	217	240,515,122	40.5%	82.3%	121.5%
かき	1,568,863	306	204	479,825,271	62.9%	94.5%	8,289	0.5%	140	86	1,163,209	0.2%	77.3%	126.6%
もも	1,179,372	464	412	547,294,005	101.7%	114.7%	850	0.1%	150	131	127,869	0.0%	57.5%	66.2%
ぶどう	500,278	634	591	317,357,707	91.1%	97.8%	0	—	—	—	0	—	—	—
いちご	1,156,400	941	917	1,087,992,507	92.0%	94.4%	139,203	12.0%	892	880	124,143,503	11.4%	93.9%	95.1%
メロン	1,386,927	358	317	496,325,416	78.2%	88.2%	759	0.1%	239	254	181,221	0.0%	54.2%	51.0%
すいか	6,416,695	204	161	1,306,104,759	98.7%	124.5%	1,172	0.0%	304	218	356,364	0.0%	100.9%	140.7%
その他の果実	8,004,012	221	203	1,765,580,771	88.3%	96.1%	71,112	0.9%	472	392	33,582,289	1.9%	78.4%	94.3%
加工品	774,518	403	397	312,075,330	89.5%	90.8%	124,155	16.0%	213	211	26,410,491	8.5%	91.9%	92.6%
鳥卵	316,597	254	237	80,379,329	93.8%	100.5%	272,370	86.0%	255	234	69,375,256	86.3%	99.3%	108.2%
合 計	63,912,645	252	218	16,102,650,113	90.1%	104.2%	4,722,601	7.4%	293	247	1,381,814,155	8.6%	90.1%	106.5%

平成22年度 いわき市中央卸売市場 花き部取扱状況 (22年度計)

単位 数量=本・鉢・個 : 金額=円

品目	全 国 分						い わ き 産							
	数量 (A)	単 価		金 額 (B)	前年同月対比		数 量 (C)	比率 (C/A)	単 価		金 額 (D)	比率 (D/B)	前年同月対比	
		当月	前年同月		数量	金額			当月	前年同月			数量	金額
切り花 合計	12,415,850	58	53	721,983,720	87.7%	96.0%	547,055	4.4%	63	54	34,596,849	4.8%	81.9%	96.4%
切り花 計	11,269,147	59	54	668,435,404	87.6%	95.9%	462,026	4.1%	55	46	25,218,314	3.8%	81.3%	96.4%
大菊	3,021,420	69	61	208,442,738	85.7%	97.5%	243,368	8.1%	50	40	12,207,532	5.9%	97.4%	122.8%
小菊	1,176,327	38	31	44,519,498	76.3%	92.9%	23,890	2.0%	38	21	896,649	2.0%	61.8%	109.1%
カーネーション	1,211,308	41	40	49,570,828	94.0%	96.7%	1,610	0.1%	—	16	(42,346)	—	107.3%	—
バラ	588,476	58	45	34,260,690	66.9%	87.4%	(10)	—	—	—	(6,825)	—	—	—
ユリ	27,534	107	85	2,954,649	62.5%	78.5%	2,090	7.6%	41	45	85,470	2.9%	44.1%	40.1%
ストック	103,975	68	61	7,113,158	67.0%	75.0%	5,630	5.4%	46	66	259,498	3.6%	83.2%	58.2%
カスミソウ	175,352	78	77	13,676,408	87.4%	88.9%	640	0.4%	27	43	17,325	0.1%	79.5%	50.2%
アスター	77,216	56	43	4,315,869	91.3%	118.7%	7,370	9.5%	52	21	384,668	8.9%	41.3%	103.5%
キキョウ	279,703	100	100	27,868,671	102.7%	102.0%	27,980	10.0%	72	83	2,021,675	7.3%	98.2%	85.1%
ケイトウ	68,583	37	33	2,546,367	102.9%	114.9%	5,760	8.4%	42	36	241,973	9.5%	44.1%	51.0%
紅花	0	—	—	0	—	—	0	—	—	—	0	—	—	—
その他	4,539,253	60	59	273,166,528	94.4%	96.6%	143,698	3.2%	64	56	9,152,695	3.4%	69.6%	79.8%
切り葉 計	815,021	24	21	19,431,336	91.4%	104.9%	19,958	2.4%	27	24	534,053	2.7%	82.1%	90.0%
切り枝 計	331,682	103	93	34,116,980	83.6%	92.3%	65,071	19.6%	136	121	8,844,482	25.9%	86.0%	96.9%
コデマリ	15,370	53	46	815,982	70.2%	80.7%	1,040	6.8%	19	12	19,452	2.4%	75.4%	114.0%
桜	3,502	205	292	717,413	105.7%	74.1%	239	6.8%	152	184	36,278	5.1%	137.4%	113.3%
南天	7,307	68	58	494,760	102.8%	119.8%	3,121	42.7%	65	74	201,863	40.8%	156.4%	136.6%
桃	7,031	168	178	1,184,295	84.9%	80.3%	2,580	36.7%	153	158	394,695	33.3%	62.8%	60.8%
梅	2,791	272	243	759,229	94.9%	106.2%	135	4.8%	132	180	17,850	2.4%	64.3%	47.2%
ボケ	3,287	123	80	403,831	70.6%	108.8%	960	29.2%	56	65	54,076	13.4%	192.0%	165.6%
その他	292,394	102	92	29,741,470	83.9%	92.9%	56,996	19.5%	142	122	8,120,268	27.3%	84.7%	98.9%
鉢物 計	255,266	372	360	94,980,002	89.4%	92.6%	18,200	7.1%	237	203	4,311,733	4.5%	71.6%	83.5%
プリムラ	16,114	140	136	2,260,965	66.6%	68.6%	36	0.2%	105	—	3,780	0.2%	—	—
サイネリヤ	7,217	167	199	1,205,978	65.9%	55.3%	0	—	—	—	0	—	—	—
シクラメン	20,436	532	474	10,879,461	93.3%	104.7%	3,932	19.2%	498	461	1,958,702	18.0%	105.4%	113.9%
アザレア	361	215	180	77,459	31.8%	37.9%	0	—	—	—	0	—	—	—
ベコニア	6,162	232	238	1,427,038	74.6%	72.5%	0	—	—	87	0	—	—	—
クンシラン	153	552	638	84,525	153.0%	132.5%	25	16.3%	441	—	11,025	13.0%	—	—
カトレア	171	1,575	1,665	269,273	123.9%	117.2%	105	61.4%	2,253	1,992	236,565	87.9%	100.0%	113.1%
シンビジウム	2,969	2,376	2,149	7,053,270	90.7%	100.3%	17	0.6%	1,087	2,077	18,480	0.3%	94.4%	49.4%
その他	201,683	356	359	71,722,033	93.6%	92.8%	14,085	7.0%	148	152	2,083,181	2.9%	69.5%	67.5%
観葉植物	18,521	392	464	7,258,873	98.4%	83.2%	36	0.2%	1,345	193	48,405	0.7%	25.2%	175.3%
花木・庭木	97,016	95	77	9,255,048	77.6%	95.5%	237	0.2%	224	226	53,078	0.6%	64.4%	63.8%
球根・種苗	340,929	53	52	18,109,910	89.2%	90.5%	3,648	1.1%	37	38	135,891	0.8%	63.0%	61.7%
加工品	2,000	11	18	21,000	16.2%	9.4%	0	—	—	58	0	—	—	—
合 計	13,129,582	65	60	851,608,553	87.7%	95.4%	569,176	4.3%	69	59	39,145,956	4.6%	81.1%	94.4%

平成23年10月 発行

発行者 **いわき市中央卸売市場**
〒971-8139
福島県いわき市鹿島町鹿島1番地
電話 0246-29-6200

がんばっへ
いわき

いわき市



創りたい ゆたかな明日、伝えたい 誇れるいわき。